



2º Relatório Mensal de Atividades

Agosto/2025 a Janeiro/2026

**7 BRASIL SEMINOVOS LTDA., BN PARTICIPAÇÕES S/A, BNLOG LOGÍSTICA LTDA. e BNTG LOGÍSTICA LTDA.
("GRUPO BRASIL NOVO")**

INCIDENTE PROCESSUAL N.º 5074055-45.2025.8.24.0023
RECUPERAÇÃO JUDICIAL N.º 5068509-09.2025.8.24.0023

JUÍZO DA VARA REGIONAL DE FALÊNCIAS E RECUPERAÇÕES JUDICIAIS E EXTRAJUDICIAIS DA COMARCA DA CAPITAL/SC
JUIZ: DR. LUIZ HENRIQUE BONATELLI

Sumário

01	Considerações iniciais	05	Análise Econômico-Financeira
02	Cronograma Processual	06	Plano de Recuperação Judicial
03	Informações sobre as Recuperandas	07	Considerações Finais
04	Estrutura do Passivo	08	Anexos

01. Considerações Iniciais

Função do Administrador Judicial

O Administrador Judicial é o agente auxiliar da justiça e de confiança do Juiz que, ao assumir as suas funções, compromete-se a bem e fielmente desempenhar o encargo, com as responsabilidades a ele inerentes. O principal dever da Administração Judicial na Recuperação Judicial consiste em fiscalizar as atividades do devedor, porquanto este permanece na gestão empresarial.

O resultado dessa fiscalização é materializado por meio da apresentação de relatórios mensais de atividades (RMA), cujo dever é estabelecido à Administração Judicial no art. 22, II, 'c', da Lei n.º 11.101/05 (LRF), recentemente incluída pela Lei n.º 14.112/20, segundo o qual:

Art. 22. Ao administrador judicial compete, sob a fiscalização do juiz e do Comitê, além de outros deveres que esta Lei lhe impõe:

II – na recuperação judicial:

c) apresentar ao juiz, para juntada aos autos, relatório mensal das atividades do devedor, fiscalizando a veracidade e a conformidade das informações prestadas pelo devedor; (Redação dada pela Lei n.º 14.112, de 2020).

As informações apresentadas nos relatórios serão baseadas em dados contábeis, financeiros e operacionais apresentados pelas Recuperandas, sob as penas do art. 171 da LRF. Tais informações, todavia, **não serão objeto de exame independente ou de procedimento de auditoria**, de forma que não se poderá garantir ou afirmar a sua correção, precisão e completude.

Isso porque, como bem referem Daniel Carnio e Alexandre Correa, *“a intenção do legislador nessa norma é a de que a administração verifique a plausibilidade e a veracidade da documentação apresentada pelo devedor, servindo como efetivo ente fiscalizatório”*. Mais adiante, acrescentam que *“a inclusão da alínea ‘c’, inciso II, do referido artigo não ocorreu para responsabilizar o auxiliar do juízo por informações inverídicas prestadas pela recuperanda”*, mas sim para obrigá-lo *“a fiscalizar essas informações e conferir, dentro das suas possibilidades de trabalho, se os dados possuem lastro na realidade da empresa”* (COSTA, Daniel Carnio. Comentários à lei de recuperação de empresas e falência: Lei 11.101, de 09 de fevereiro de 2005/ Daniel Carnio Costa, Alexandre Correa Nasser de Melo – Curitiba: Juruá, 2021, pp. 107-109).

O presente relatório, portanto, não objetiva atestar a veracidade e a conformidade das informações contábeis e financeiras prestadas pelo devedor. Objetiva, por outro lado, conferi-las, a fim de aferir se guardam embasamento com a realidade coletada pela Administração Judicial nas vistorias – físicas ou virtuais – realizadas nas instalações da devedora.



01. Considerações Iniciais

Função do Administrador Judicial

Nesse sentido, o presente relatório tem como objetivo reunir, de forma sintética, as informações operacionais, financeiras, econômicas e processuais da Recuperação Judicial das Empresas do **GRUPO BRASIL NOVO**, ofertando ao Juiz, ao Ministério Público, aos credores e aos demais interessados um relato transparente dos principais fatos ocorridos no período analisado.

O período objeto de análise processual e operacional corresponde aos meses de **agosto/2025 a janeiro/2026**.

Ao lado, apresenta-se as atividades desempenhadas por esta Equipe Técnica.

Resumo das Atividades de Competência da AJ

Atendimento e prestação de informações aos credores;

Solicitação e análise da documentação contábil, bem como das atividades das Recuperandas;

Vistoria à sede das Recuperandas, de forma a verificar a continuidade da atividade e angariar informações sobre a operação;

Elaboração dos Relatórios Mensais de Atividades (RMA), fiscalização dos procedimentos inerentes ao correto andamento do processo de recuperação judicial e prestação de informações ao Juízo da Vara Regional de Falências e Recuperações Judiciais e Extrajudiciais da Comarca de Florianópolis/SC.

02. Cronograma Processual

Grupo Brasil Novo



03. Informações sobre as Recuperandas

Localizações das Recuperandas (Grupo Brasil Novo)



Abaixo, apresenta-se [link](#) com vídeos das visitas *in loco* realizadas nos dias **06/08/2025 e 07/08/2025:**



As quatro empresas do Grupo Brasil Novo possuem o mesmo endereço como sede operacional. Destaca-se que uma das suas filiais encontra-se no Estado do Mato Grosso, razão pela qual constam apenas dois endereços no mapa acima. A seguir, apresentam-se os principais endereços do Grupo Brasil Novo.

 **Endereço Operacional do Grupo Brasil Novo (sede das 4 empresas):** Rua Euclides Francisco Peixoto, n.º 992, Bairro Praça – Tijucas/SC.

 **Filial 1 da BNTG:** Rodovia BR 101, Km 48 – Joinville/SC.

 **Filial 2 da BNTG:** Rodovia BR 163, Km 854, n.º 670, Barracão 06, Bairro Lídia, Zona Rural - Sinop/MT.

 **Ressalta-se, ainda, que o grupo possui outras filiais, utilizadas exclusivamente como endereços fiscais, sem desenvolvimento de qualquer atividade operacional.**

03. Informações sobre as Recuperandas

Imagens das redes sociais do Grupo Brasil Novo

No dia 1º de dezembro de 2025 foram realizadas buscas em redes sociais, como LinkedIn e Instagram, por meio das quais foi possível identificar a presença do Grupo na internet. Observou-se que não houve qualquer atualização desde a consulta anterior, realizada em 6 de agosto de 2025 e, portanto, não foi possível identificar novos *posts* ou dados diversos. Abaixo, apresentam-se os resultados encontrados.

Instagram



Linkedin



Site



03. Informações sobre as Recuperandas

Descrição do Grupo Brasil Novo

Grupo Brasil Novo

Razão Social:

BN PARTICIPAÇÕES S.A.

CNPJ 35.835.949/0001-96

Endereço Operacional (sede):

Rua Euclides Francisco Peixoto, n.º 992,
Bairro Praça - Tijucas/SC.

Natureza Jurídica:

Sociedade Anônima Fechada

Objeto Social:

Participação no capital social de outras sociedades, nacionais ou estrangeiras, na condição de sócia ou acionista, em caráter permanente ou temporário, como controladora ou minoritária.

Capital Social:

R\$ 584.000,00.

Razão Social:

BNTG LOGÍSTICA LTDA.

CNPJ: 81.615.627/0001-59

Endereço Operacional (sede):

Rua Euclides Francisco Peixoto, n.º 992,
Bairro Praça - Tijucas/SC.

Natureza Jurídica:

Sociedade Empresária Limitada

Objeto Social:

Transporte rodoviário de cargas, exceto produtos perigosos, intermunicipal, interestadual, internacional e municipal; serviços de carga, descarga e logística.

Capital Social:

R\$ 1.100.000,00.

Filial 1:

Rodovia BR 101 KM 48 – Joinville/SC

Filial 2:

Rodovia BR 163 - KM 854 - n.º 670, Barracão 06,
Bairro Lídia, Zona Rural - Sinop/MT

Razão Social:

7 BRASIL SEMINOVOS LTDA.

CNPJ: 41.863.995/0001-00

Endereço Operacional (sede):

Rua Euclides Francisco Peixoto, n.º 992,
Bairro Praça - Tijucas/SC.

Endereço na Certidão Simplificada:

Avenida Wilson Lemos, s/n.º,
Bairro Centro - Tijucas/SC

Natureza Jurídica:

Sociedade Empresária Limitada

Objeto Social:

Comércio varejista de veículos e caminhões seminovos; e locação de caminhões, carretas e veículos em geral.

Capital Social:

R\$ 300.000,00.

Razão Social:

BNLOG LOGÍSTICA LTDA.

CNPJ 02.709.439/0001-13

Endereço Operacional (sede):

Rua Euclides Francisco Peixoto, n.º 992,
Bairro Praça - Tijucas/SC.

Endereço na Certidão Simplificada:

Rua José Paulo da Silva, n.º 69, Casa 02, Box 50,
Bairro Centro, Itajaí/SC

Natureza Jurídica:

Sociedade Empresária Limitada

Objeto Social:

Transporte rodoviário de cargas; transporte rodoviário de alimentos e bebidas; transporte rodoviário de cargas perigosas; transporte rodoviário de cargas municipal; serviço de carga e descarga; serviço de armazenamento e depósito; contratação de cargas; organização e desenvolvimento de projetos logísticos.

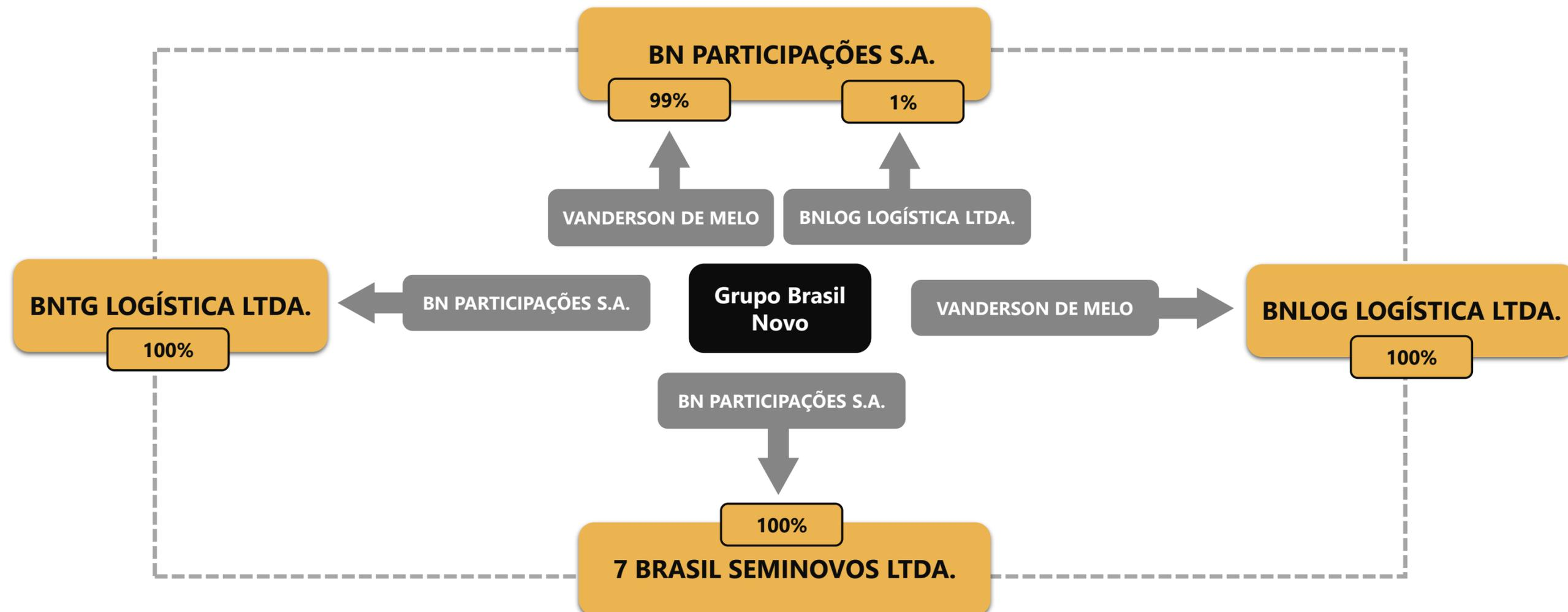
Capital Social:

R\$ 1.100.000,00.

03. Informações sobre as Recuperandas

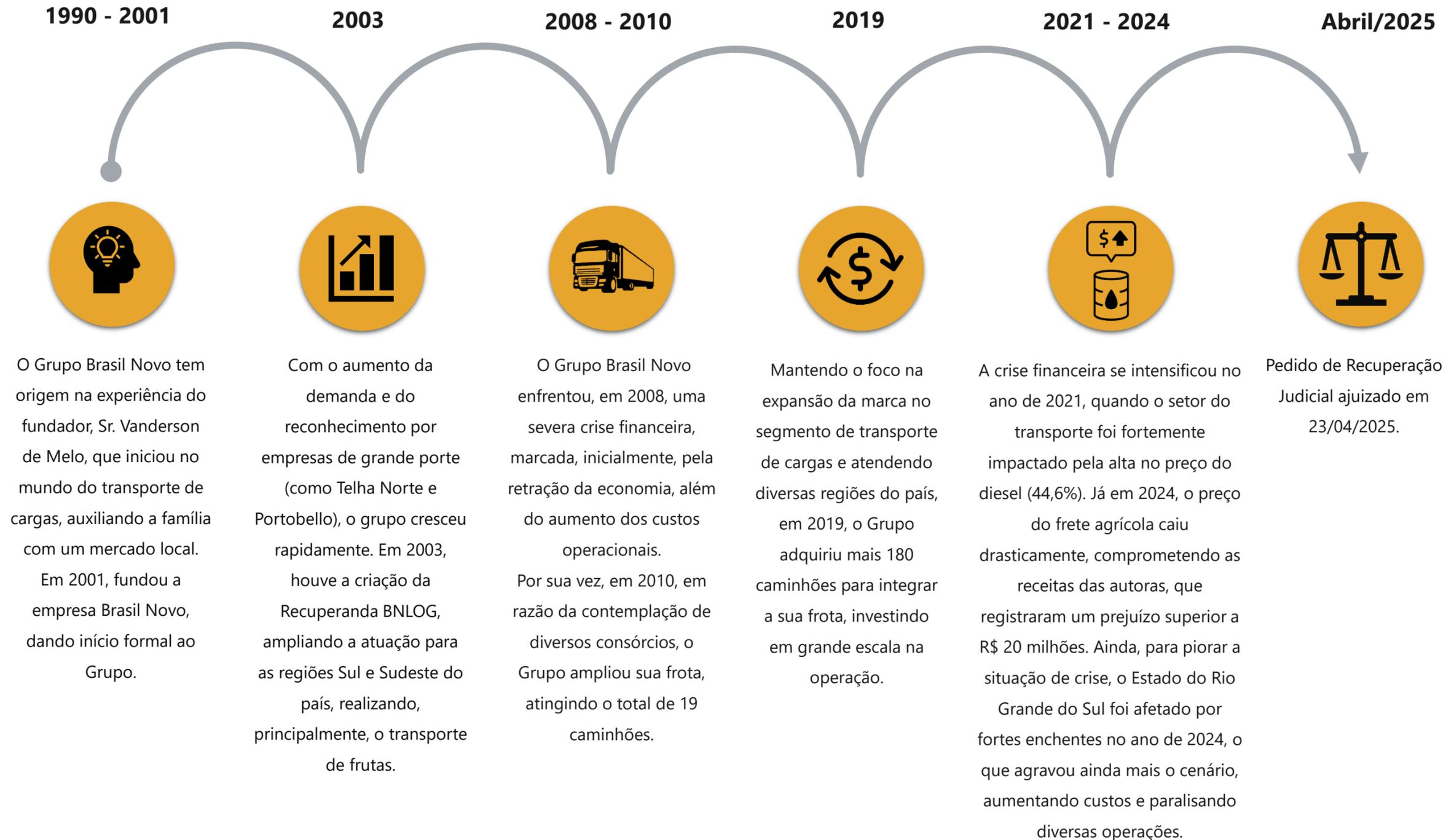
Estrutura societária do Grupo Brasil Novo

As informações a seguir foram extraídas dos documentos disponibilizados nos autos processuais (Evento 56 – DOCUMENTACAO8, DOCUMENTACAO10, DOCUMENTACAO13, DOCUMENTACAO15, CONTRSOCIAL6, CONTRSOCIAL9, CONTRSOCIAL12 e CONTRSOCIAL14).



03. Informações sobre as Recuperandas

Breve Histórico



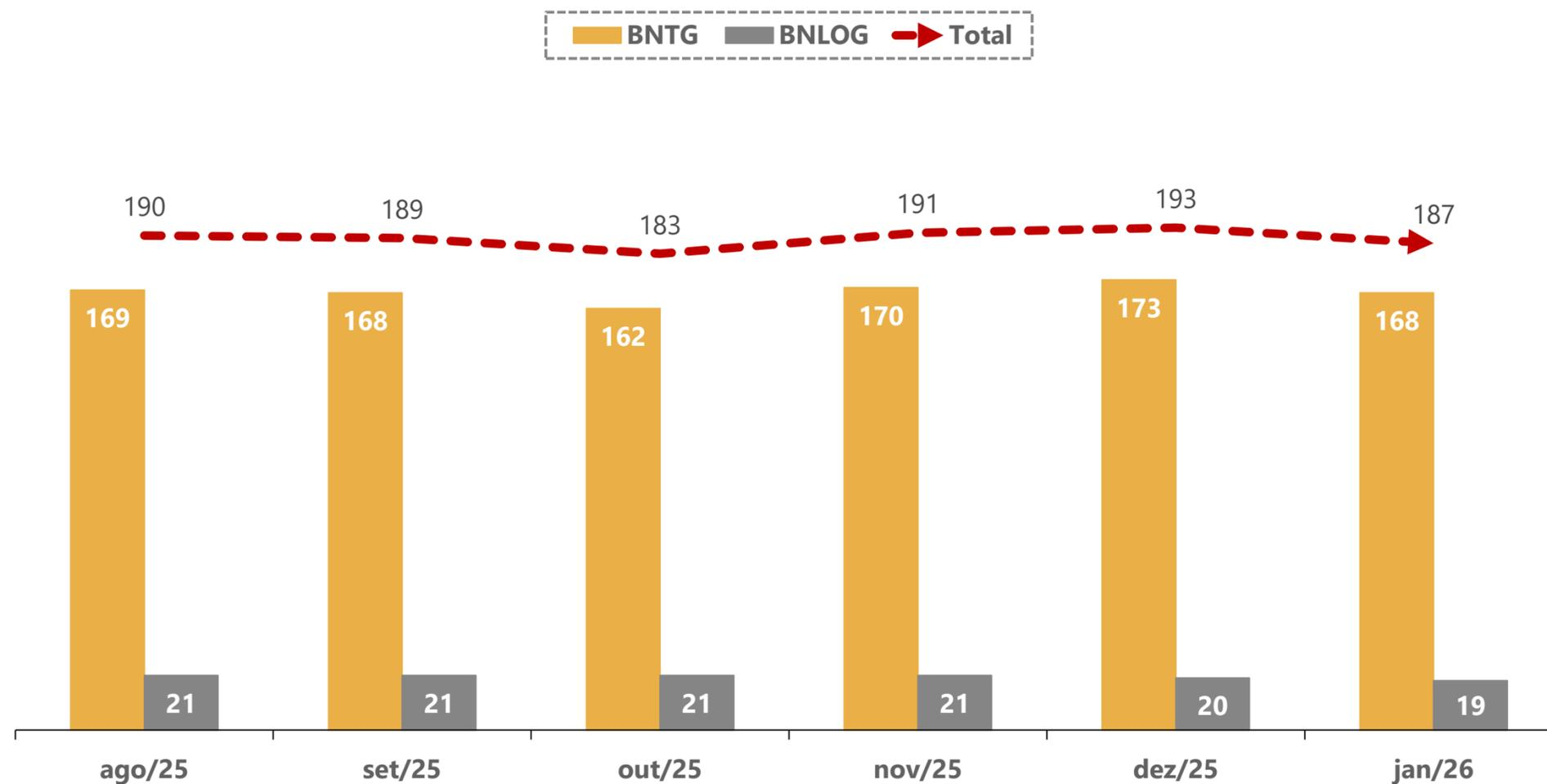
03. Informações sobre as Recuperandas

Quadro Funcional

Considerando a documentação anexada aos autos (Evento 56 – DOCUMENTACAO63, DOCUMENTACAO64, DOCUMENTACAO65 e DOCUMENTACAO66), nota-se que o Grupo Brasil Novo apresentava, em maio/2025, 211 funcionários ativos em seu quadro funcional. Ressalta-se que, durante as visitas presenciais realizadas à sede das empresas, foi relatado que a folha de pagamento era de, aproximadamente, R\$ 800 mil reais mensais.

As recuperandas BN Participações S.A. e 7 Brasil Seminovos LTDA. declararam a inexistência de vínculo empregatício.

A seguir, apresenta-se graficamente a evolução do quadro de colaboradores do Grupo, com separação entre as empresas BNTG Logística LTDA. e BNLOG Logística LTDA., no que tange ao período de agosto/2025 a janeiro/2026. De acordo com os documentos de janeiro/2026, o Grupo contava com 187 funcionários.



03. Informações sobre as Recuperandas

Outras Informações

Títulos Protestados

Com base em consulta realizada no dia 25 de fevereiro de 2026 no site de Cartórios e Protestos (<https://site.cenprotnacional.org.br/>), esta Equipe Técnica verificou a existência de 1.188 protestos em nome do Grupo Brasil Novo, distribuídos entre 13 estados brasileiros, dos quais 934 estão registrados no estado de Santa Catarina (aproximadamente 79% do total de títulos encontrados).

A seguir, apresenta-se um resumo das informações das certidões carreadas nos autos do processo (Evento 56 – CERT_EXT88 ao CERT_EXT106, CERT_EXT108 ao CERT_EXT118, CERT_EXT120 e CERT_EXT121).

Tabelionato	Certidão
Tabelionato de Protestos da Comarca de Tijucas/SC	Certidão Negativa de Protestos
Tabelionato de Protestos da Comarca de Tijucas/SC	
1º ao 10º Tabelionato de Protestos de Letras e Títulos de São Paulo/SP	
1º ao 10º Tabelionato de Protestos de Letras e Títulos de São Paulo/SP	Certidão Positiva de Protestos
1º Cartório de Protestos de Letras de São Luís/MA	
1º Ofício do Registro Civil e Tabelionato de Notas e Protestos/PA	
1º Cartório de Ofício de Protesto de Títulos Cambiais/MS	
1º e 4º Tabelionato de Protestos de Títulos de Belo Horizonte/MG	
2º Tabelionato de Protestos de Títulos de São José dos Pinhais/PR	
2º Tabelionato de Notas da Comarca de Aparecida de Goiânia-GO	
2º Ofício Extrajudicial de Sinop/MT	

Demais Informações



Conforme informações repassadas pelos representantes das devedoras, as **obrigações contraídas após o ajuizamento da Recuperação Judicial**, como salários, água, luz e fornecedores, estão sendo adimplidas mensalmente. No entanto, conforme demonstrado na página 16 deste relatório, há um **saldo significativo de dívidas tributárias** em atraso.



Em relação aos **honorários da Administração Judicial**, destaca-se que, até o momento da elaboração deste relatório, não havia parcelas em atraso.



Conforme verificado nos balancetes referentes a julho/2025 das empresas BNTG e 7BRASIL, constatou-se redução expressiva no saldo da rubrica Equipamentos de Transporte (Ativo Imobilizado). Posteriormente, nos balancetes da BNTG relativos aos meses de outubro e dezembro/2025, identificaram-se novas reduções na mesma subconta, evidenciando a continuidade das variações anteriormente observadas.

Ademais, no período compreendido entre agosto/2025 e janeiro/2026, apenas as devedoras BNTG e BNLOG apresentaram registros no Ativo Imobilizado.

As retrações apuradas foram objeto de questionamento encaminhado em 25/02/2026, via e-mail. Os esclarecimentos e detalhamentos serão apresentados e analisados no próximo Relatório Mensal de Atividades.

03. Informações sobre as Recuperandas

Reunião *online* realizada no dia 03/02/2026

a) Como estão as operações do grupo atualmente?

R.: Em resposta, o Sr. Leonardo, responsável pelo setor financeiro/contábil, informou que assumiu a operação em janeiro/2026, após a saída abrupta da colaboradora Andrielle, fato que, segundo a Dra. Gabriela, causou impacto inesperado na rotina administrativa e no envio dos documentos mensais das Recuperandas.

No tocante à operação, foi informado que não houve perda de contratos, mantendo-se os carregamentos regulares, com aquecimento das atividades no início do mês.

Por fim, foi mencionada uma defasagem no caixa das Recuperandas, que atualmente demonstra dificuldades financeiras, razão pela qual foi requerida a venda de ativos nos autos da Recuperação Judicial, pleito ao qual esta Administração Judicial já apresentou oposição.

b) O quadro de funcionários sofreu alguma variação no período?

R.: Atualmente (03/02/2026), o quadro funcional conta com 172 colaboradores.

c) O grupo vem realizando o recolhimento de tributos?

R.: O representante das recuperandas, Sr. Vanderson (sócio), sinalizou que há a necessidade de iniciar uma renegociação dos tributos, especialmente após a aprovação do PRJ.

d) O salário dos colaboradores está sendo adimplido?

R.: Sim.

e) Os fornecedores estão sendo pagos regularmente?

R.: Sim, mas com esforço.

f) Há alguma informação adicional ou ocorrência relevante que as recuperandas considerem importante comunicar à Administração Judicial?

R.: Foi reiterada a necessidade de reforço no fluxo de caixa, apontando tratar-se de obstáculo relevante para o desenvolvimento das atividades operacionais.

O representante informou acerca da continuidade de bloqueios e medidas constritivas promovidas por credores, especialmente em demandas trabalhistas, em relação às quais esta Administração Judicial já se manifestou favoravelmente às Recuperandas.

Por fim, o sócio - Sr. Vanderson - demonstrou insatisfação com o procedimento da Recuperação Judicial, ressaltando que permanece empenhado na reestruturação da operação.



Realizou-se reunião virtual com a Administração Judicial, a Dra. Gabriela (advogada), o Sr. Vanderson de Melo (sócio) e demais representantes do Grupo Brasil Novo.

04. Estrutura do Passivo

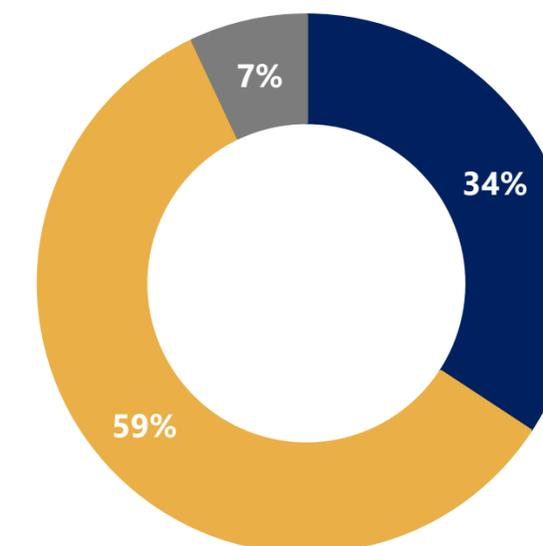
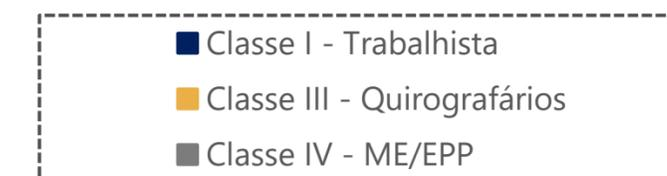
Passivo Sujeito à Recuperação Judicial | Grupo Brasil Novo

O **edital previsto no artigo 7º, §2º, da LREF** reflete a segunda relação de credores das devedoras e perfaz o montante de R\$ 28.627.241,87, conforme tabela a seguir:

CLASSES	VALORES DO EDITAL DO ART. 52, § 1º, LREF	VALORES DO EDITAL ART. 7, § 2º, LREF E NÚMERO DE CREDITORES		
Classe I - Trabalhista	R\$ 7.984.348,45	R\$ 9.804.722,10	111	32%
Classe III - Quirografários	R\$ 11.290.707,63	R\$ 16.824.588,57	94	27%
Classe IV - ME/EPP	R\$ 1.948.959,63	R\$ 1.997.931,20	146	42%
TOTAL	R\$ 21.224.015,71	R\$ 28.627.241,87	351	100%

Considerando as informações dispostas nos autos processuais, **59% do total do passivo concursal** corresponde a dívidas da Classe III – Quirografários. A seguir, apresentam-se os principais credores arrolados:

CLASSES	PRINCIPAIS CREDITORES	VALORES (R\$)	% SOBRE O PASSIVO SUJEITO
Classe III - Quirografários	Vamos Locação de Caminhões, Máquinas e equipamentos S.A	R\$ 7.629.482,13	26,65%
Classe III - Quirografários	Lm Transportes Interestaduais Servicos e Comercio S.A	R\$ 4.124.881,31	14,41%
Classe I - Trabalhista	Marcio Mizva	R\$ 1.555.531,07	5,43%
Classe I - Trabalhista	Marcyus Ney Vicente	R\$ 818.012,00	2,86%
Classe III - Quirografários	Bg Leste Petroleo LTDA.	R\$ 618.447,77	2,16%
-	Demais credores	R\$ 13.880.887,59	48,49%
TOTAL		R\$ 28.627.241,87	100,00%



04. Estrutura do Passivo

Passivo Extraconcursal e Contingente

Passivo Extraconcursal

Como exemplos de créditos extraconcursais, enquadram-se, principalmente, (i) o passivo fiscal, (ii) operações de adiantamento de contrato de câmbio, (iii) cessão fiduciária de títulos e direitos creditórios, (iv) alienação fiduciária e (v) arrendamento mercantil (*leasing*).

Considerando a documentação carreada aos autos (Evento 58 – OUT4), verifica-se que o **passivo extraconcursal** declarado pelas recuperandas perfaz, aproximadamente, **R\$ 46 milhões**.

Ressalta-se que o montante de R\$ 11 milhões corresponde às obrigações perante instituições financeiras, oriundas de diversos contratos, concentrando-se em três instituições, conforme demonstrado na tabela a seguir.

Nome	n.º de contratos	Valores
Banco Santander S.A.	4	R\$ 6.042.724,17
Banco Volvo S.A.	25	R\$ 4.830.852,15
Volvo Administradora de Consórcio LTDA.	4	R\$ 210.055,63
Total	33	R\$ 11.083.631,95

Além disso, os representantes do Grupo Brasil Novo declararam a existência de passivo fiscal junto à Fazenda Nacional - no valor de R\$ 26.704.808,74 -, além de débitos com algumas Fazendas Estaduais que totalizam o montante R\$ 8.786.073,39. Tais valores estão distribuídos entre as empresas que integram o Grupo.

A Administração Judicial solicitou, ainda, uma nova relação de Passivo Extraconcursal, a fim de compreender a real situação do Grupo em relação aos débitos tributários.

Passivo Contingente

Com relação ao **passivo contingente**, foi apresentada uma relação (Evento 56 – ANEXO123) com as ações judiciais em que as devedoras figuram como parte, inclusive as de natureza trabalhista, com as estimativas dos respectivos valores demandados.

Diante do exposto, esta Equipe Técnica elaborou um quadro-resumo com os dados apresentados.

Tipo	n.º de processos	Valores
Ação de execução de título extrajudicial	7	R\$ 585.864,49
Ação de Indenização, Rescisão e Revisão Contratual	8	R\$ 1.577.554,91
Ação Monitória	1	R\$ 102.999,01
Agravo de Instrumento	2	R\$ 9.869.462,27
Auto de Infração	1	R\$ 55.010,00
Busca e Apreensão em Alienação Fiduciária	3	R\$ 35.842.526,18
Carta Precatória e Consignação em Pagamento	8	R\$ 754.678,13
Cumprimento de sentença	10	R\$ 668.240,68
Embargos à Execução fiscal	1	R\$ 51.368,61
Execução Fiscal	12	R\$ 5.465.472,32
Incidente de Desconsideração de Personalidade Jurídica	1	R\$ 8.862,50
Mandado de Segurança	1	R\$ 10.000,00
Monitória	1	R\$ 126.535,17
Não Definido	9	R\$ 1.249.324,09
Notificação de Débito de FGTS	1	R\$ 124.737,31
Ação/Reclamatória Trabalhista	108	R\$ 42.956.134,08
Procedimento Cível	27	R\$ 4.508.746,82
Usucapião	1	R\$ 220.000,00
TOTAL	202	R\$ 104.177.516,57

04. Estrutura do Passivo

Passivo Tributário

No que tange ao **passivo tributário**, conforme consulta realizada no dia 25 de fevereiro de 2026 no site do Regularize (<https://www.listadevedores.pgfn.gov.br/>), foram identificados débitos inscritos em Dívida Ativa em nome das empresas BNLOG Logística LTDA., BNTG Logística LTDA., BN Participações S.A. e 7 BRASIL Seminovos LTDA., com saldos de R\$ 16 milhões, R\$ 23 milhões, R\$ 1 milhão e R\$ 195 mil, respectivamente, totalizando R\$ 41.634.500,22 em nome do Grupo Brasil Novo.

A seguir, apresentam-se uma tabela resumindo as informações apresentadas nos documentos do Evento 56 – ANEXO125. A tabela abaixo evidencia os débitos tributários parcelados com os Estados de São Paulo/SP, Santa Catarina/SC e Paraná/PR, totalizando um parcelamento de, aproximadamente, R\$ 4,2 milhões.

Tributos Parcelados	Saldo Parcelado
Parcelamentos com o Estado de São Paulo	R\$ 208.387,72
Parcelamentos com o Estado de Santa Catarina	R\$ 3.875.117,11
Parcelamentos com o Estado de Paraná	R\$ 179.413,94
Total	R\$ 4.262.918,77

A Administração Judicial solicitou aos representantes do Grupo Brasil Novo a reapresentação da relação de tributos em âmbito federal e estadual, uma vez que a quantia total dos tributos em aberto apresentada nos autos processuais continha erros de elaboração, com equívocos de digitação.

Em atendimento à solicitação, foram encaminhadas quatro tabelas contendo as informações relacionadas aos débitos tributários em aberto perante as Fazendas Federal e Estadual. A seguir, apresenta-se ao lado, a referida relação consolidada em um quadro elaborado pela Administração Judicial.

Débitos Tributários	Débito em Aberto
Federais	R\$ 41.934.404,28
Estaduais	R\$ 10.078.262,87
Total	R\$ 52.012.667,15

Além disso, nota-se que o Grupo apontou um passivo extraconcursal (Evento 58 – OUT4) vinculado a tributos no valor de R\$ 35 milhões, sendo R\$ 8.786.073,39 referente às fazendas estaduais e R\$ 26.704.808,74 perante a Fazenda Nacional.


No entanto, segundo os documentos encaminhados por e-mail, o montante dos débitos em âmbito federal alcança a quantia de R\$ 41 milhões, ao passo que, na esfera estadual, totaliza R\$ 10 milhões, perfazendo o montante de R\$ 52 milhões. Ao se comparar tais valores com o passivo extraconcursal informado pelo Grupo, verifica-se uma diferença relevante da ordem de R\$ 17 milhões.

Tal situação evidencia uma divergência entre os valores apresentados. Diante do exposto, a Administração Judicial solicitou em 25/02/2026, via e-mail, esclarecimentos adicionais aos representantes do Grupo. As informações serão devidamente analisadas e apresentadas no próximo Relatório Mensal de Atividades.

Por fim, verificou-se, nos documentos apresentados (Evento 56 - ANEXO129, ANEXO131 e ANEXO134), a existência de Certidões Negativas de Débitos emitidas pelas Prefeituras Municipais de Tijucas/SC e Itajaí/SC, referentes à esfera tributária municipal.

05. Análise Econômico-Financeira

Econômico-Financeiras



Esta seção explora as principais variações econômicas, financeiras e patrimoniais das Recuperandas, mediante a análise dos principais indicadores que evidenciam a evolução do processo de recuperação das empresas.



De maneira a retratar essa evolução, foram utilizadas, para este Relatório Mensal de Atividades (RMA), informações pertinentes a exercícios pretéritos, e também dos balancetes dos meses de **agosto/2025 a janeiro/2026**, disponibilizados a esta equipe técnica.



A Administração Judicial, com o objetivo de trazer transparência ao processo de Recuperação Judicial, dispõe de site específico (www.vonsaltiel.com.br), no qual disponibiliza aos credores e aos demais interessados os principais documentos do presente processo.



A integralidade da documentação está disponível em arquivo digital (PDF) em página compartilhada no *Dropbox*, a qual pode ser acessada por meio do link constante no ícone acima. Ainda, poderá ser solicitada à Administração Judicial, que, como já tem feito, a encaminhará via e-mail.

05. Análise Econômico-Financeira

Balanco Patrimonial | Grupo Brasil Novo



Os dados contábeis do **Grupo Brasil Novo** em relação ao período compreendido entre agosto/2025 e janeiro/2026 foram extraídos dos documentos enviados diretamente à Administração Judicial. Os saldos consolidados das quatro recuperandas (Brasil Novo, BNTG Logística, 7 Brasil Seminovos e BNLOG Logística), apresentados abaixo, foram elaborados por esta Equipe Técnica por meio do somatório das rubricas dos balancetes contábeis.

	jan/2026	AV	AH	dez/2025	nov/2025	out/2025	set/2025	ago/2025
Ativo Circulante	35.600.256	64%	5%	34.016.859	36.891.824	38.338.887	39.038.311	42.960.147
Disponibilidades	636.410	1%	-52%	1.316.976	1.466.802	1.537.570	1.554.741	466.996
Clientes	18.001.303	32%	9%	16.446.415	19.148.038	20.737.527	21.283.853	25.303.603
Títulos a Receber	10.823.850	19%	5%	10.299.850	10.043.850	9.833.850	9.769.850	10.558.850
Outros Créditos	1.075.708	2%	26%	854.790	1.000.370	854.790	854.789	854.794
Tributos a Recuperar	4.310.086	8%	-1%	4.345.929	4.459.296	4.604.430	4.804.358	5.004.735
Devedores Diversos	42.499	0%	0%	42.499	43.069	40.320	40.320	40.770
Estoques	710.400	1%	0%	710.400	730.400	730.400	730.400	730.400
Ativo Não Circulante	20.433.859	36%	-4%	21.194.256	38.573.257	39.406.479	41.073.805	41.971.965
Imobilizado	11.957.042	21%	-6%	12.717.739	13.523.401	14.356.623	16.118.949	17.017.109
Direitos Realizáveis	3.011.826	5%	0%	3.011.826	2.991.826	2.991.826	2.896.826	2.896.826
Investimentos	5.464.991	10%	0%	5.464.691	22.058.030	22.058.030	22.058.030	22.058.030
Total do Ativo	56.034.115	100%	1%	55.211.115	75.465.081	77.745.365	80.112.116	84.932.112

AV% - Análise vertical – apresenta a representatividade de cada rubrica perante o total do ativo;

AH% - Análise horizontal - apresenta a variação mensal entre dezembro/2025 e janeiro/2026.

Primeiramente, nota-se que o **Total do Ativo**, quando comparados os meses de dezembro/2025 e janeiro/2026, apresentou uma adição de apenas 1%. A oscilação foi proveniente, majoritariamente, dos saldos de Clientes e Outros Créditos, ambas pertencentes ao Ativo Circulante.

A maior redução ocorreu na conta **Disponibilidades**: queda de 52% entre dezembro/2025 e janeiro/2026. Observa-se que tal decréscimo decorreu, principalmente, do balancete da devedora 7 Brasil Seminovos LTDA., especificamente nos saldos de depósitos bancários junto ao Sicredi, o qual apresentou redução no montante de R\$ 633.700,94.

Outra redução verificada entre dezembro/2025 e janeiro/2026 ocorreu na conta **Tributos a Recuperar**, a qual apresentou diminuição de 1%. Ao analisar os quatro balancetes, constatou-se que a empresa BN Participações não possui saldos em tal rubrica, enquanto a 7 Brasil Seminovos não apresentou variação no período. Por sua vez, as devedoras BNLOG e BNTG mantêm saldos registrados a título de tributos a recuperar, referentes a ICMS, IRPJ e PIS/COFINS.

As contas de **Estoques** e **Devedores Diversos** não apresentaram oscilações relevantes no período entre agosto/2025 e janeiro/2026.

O saldo de **Clientes**, em janeiro/2026, representou 32% do total de bens e direitos das devedoras. Nota-se que tal conta foi contabilizada apenas no balancete da Recuperanda BNTG Logística (R\$ 18.001.302,96).

A rubrica de **Títulos a Receber** cresceu 5%, quando comparados os meses de dezembro/2025 e janeiro/2026; os valores correspondem apenas aos empréstimos de terceiros a receber (balancetes da BNTG e da 7 Brasil Seminovos).

Quanto à conta **Outros Créditos**, observa-se aumento de 26% no período em análise. A referida rubrica é composta, majoritariamente, por saldos de adiantamentos a fornecedores e valores decorrentes de bloqueios judiciais. A oscilação verificada no período foi oriunda, principalmente, da elevação dos saldos registrados a título de adiantamentos.

No que tange aos saldos do grupo Ativo Não Circulante, observa-se que, entre agosto/2025 e janeiro/2026, houve uma redução relevante no **Ativo Imobilizado**. Além das depreciações regularmente registradas nos balancetes das empresas, identificaram-se baixas nos saldos de **Equipamentos de Transporte**, nos meses de outubro e dezembro/2025. **Diante dessas e de outras variações registradas em julho/2025, a Administração Judicial solicitou esclarecimentos em 25/02/2026, via e-mail, e abordará o tema de forma detalhada no próximo Relatório Mensal de Atividades.**

Por fim, destaca-se a redução na rubrica **Investimentos** da devedora BN Participações, no montante de R\$ 16 milhões. Tal variação decorreu do reconhecimento contábil de perda por equivalência patrimonial relacionada à participação societária na empresa 7 Brasil Seminovos LTDA., em razão do prejuízo apurado no exercício. O referido lançamento ocasionou a redução do saldo da conta de Investimentos, registrado no Ativo Não Circulante, e impactou negativamente o resultado do exercício, refletindo, conseqüentemente, no Patrimônio Líquido da BN Participações em dezembro/2025.

05. Análise Econômico-Financeira

Balanço Patrimonial | Grupo Brasil Novo



Os dados contábeis do **Grupo Brasil Novo** em relação ao período compreendido entre agosto/2025 e janeiro/2026 foram extraídos dos documentos enviados diretamente à Administração Judicial. Os saldos consolidados das quatro recuperandas (Brasil Novo, BNTG Logística, 7 Brasil Seminovos e BNLOG Logística), apresentados abaixo, foram elaborados por esta Equipe Técnica por meio do somatório das rubricas dos balancetes contábeis.

	jan/2026	AV	AH	dez/2025	nov/2025	out/2025	set/2025	ago/2025
Passivo Circulante	38.172.058	67%	3%	37.093.954	40.292.926	40.154.171	40.981.652	43.225.362
Fornecedores	1.156.549	2%	2%	1.135.258	3.727.111	3.221.082	3.291.262	4.959.358
Empréstimos e Financiamentos	14.410.848	25%	7%	13.507.397	13.928.191	14.584.016	15.403.482	16.247.846
Obrigações Trabalhistas	9.737.134	17%	0%	9.762.894	10.146.015	10.066.666	10.083.521	10.008.554
Obrigações Tributárias	6.863.340	12%	1%	6.782.257	6.667.451	6.544.456	6.517.362	6.466.990
Outras Obrigações	6.004.187	11%	2%	5.906.148	5.824.158	5.737.950	5.686.024	5.542.613
Passivo Não Circulante	72.419.019	128%	1%	72.039.459	71.965.217	71.886.970	71.924.811	72.939.169
Empréstimos e Financiamentos	12.436.212	22%	0%	12.436.212	12.487.418	12.487.418	12.487.418	12.487.418
Obrigações Tributárias	18.683.923	33%	0%	18.730.362	18.779.915	18.821.667	18.863.508	18.945.866
Outras Obrigações	20.074.869	35%	2%	19.648.869	19.473.869	19.353.869	19.349.869	20.281.869
Créditos Concursais	21.224.016	37%	0%	21.224.016	21.224.016	21.224.016	21.224.016	21.224.016
Patrimônio Líquido	(53.922.297)	-95%	150%	(21.597.420)	(5.946.110)	(5.946.110)	(5.946.110)	(5.946.110)
Passivo e Patrimônio Líquido	56.668.780	100%	-35%	87.535.993	106.312.032	106.095.030	106.960.353	110.218.421

AV% - Análise vertical - apresenta a representatividade de cada rubrica perante o total do passivo;

AH% - Análise horizontal - apresenta a variação mensal entre dezembro/2025 e janeiro/2026.

Primeiramente, observa-se que o **Total do Passivo**, na comparação entre os meses de dezembro/2025 e janeiro/2026, apresentou redução de 35%. A oscilação decorre do reconhecimento do expressivo Prejuízo Acumulado (Patrimônio Líquido), sendo possível identificar um acréscimo no montante de R\$ 32.324.877,79 no balancete de janeiro/2026 da devedora BNTG.

A rubrica mais representativa do Passivo Circulante foi **Empréstimos e Financiamentos**, a qual apresentou aumento de 7% entre dezembro/2025 e janeiro/2026, ocasionado, majoritariamente, pela elevação nos financiamentos contratados junto ao Sicredi. Por sua vez, a mesma rubrica classificada no Passivo Não Circulante manteve-se estável, sem registros de oscilações no período analisado.

Os aumentos observados na rubrica **Outras Obrigações**, classificada tanto no Passivo Circulante quanto no Passivo Não Circulante, entre dezembro/2025 e janeiro/2026, decorrem, substancialmente, das adições de R\$ 98 mil e R\$ 426 mil, respectivamente, registradas na subconta Empréstimos - Mútuo. Ressalta-se, contudo, que os referidos valores foram contabilizados de forma consolidada, sem a adequada segregação da subconta, o que inviabiliza a identificação individualizada das empresas que compõem os respectivos saldos.

A rubrica **Fornecedores** também apresentou acréscimo de 2% no período. Os valores registrados correspondem exclusivamente a fornecedores nacionais.

As contas de **Obrigações Trabalhistas** e **Obrigações Tributárias** apresentaram redução de 0,26% e aumento de 1,20%, respectivamente. Destaca-se que a elevação de tributos decorreu, principalmente, pelo aumento nos saldo de ICMS. Paralelamente, a redução nas obrigações trabalhistas relacionou-se, majoritariamente, à diminuição dos saldos de salários, FGTS e INSS.

No que se refere aos saldos do Passivo Não Circulante, observa-se que, entre agosto/2025 e janeiro/2026, a rubrica de **Obrigações Tributárias** apresentou variações mínimas no período.

Nesse sentido, o saldo de **Créditos Concursais** englobou tanto valores de fornecedores quanto de obrigações financeiras.

Por fim, observa-se que o **Patrimônio Líquido** apresentou aumento de 150% em razão do acréscimo de R\$ 32 milhões como prejuízos - no balancete da devedora BNTG. Ressalta-se que, a conta **Lucros ou Prejuízos** da Recuperanda BNTG, apresentou em janeiro/2026, saldo positivo de R\$ 77 milhões, enquanto o prejuízo acumulado totalizou R\$ 122 milhões.

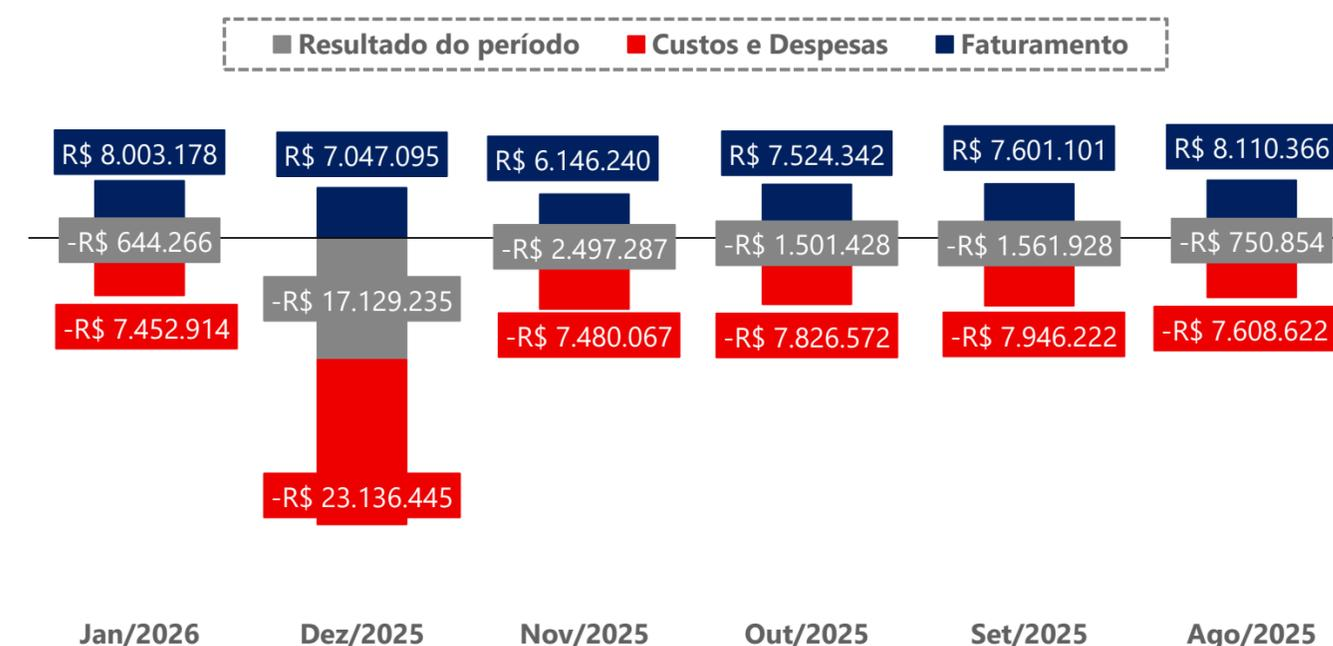
05. Análise Econômico-Financeira

Demonstração do Resultado do Exercício | DRE – Grupo Brasil Novo



	Jan/2026	AH	Dez/2025	Nov/2025	Out/2025	Set/2025	Ago/2025
Receita Bruta de Vendas	8.003.178	14%	7.047.095	6.146.240	7.524.342	7.601.101	8.110.366
(-) Deduções da receita	(1.194.530)	15%	(1.039.886)	(1.163.461)	(1.199.198)	(1.216.808)	(1.252.598)
(=) Receita Líquida	6.808.648	13%	6.007.209	4.982.780	6.325.144	6.384.293	6.857.768
(-) Custos Mercadoria Vendidas	(7.102.054)	15%	(6.169.572)	(7.023.957)	(6.670.332)	(7.488.893)	(6.868.832)
(-) Despesas Operacionais	(250.698)	39%	(180.643)	(239.595)	(228.099)	(467.503)	(227.645)
(+) Outras despesas/receitas operacionais	29.543	-100%	(16.559.883)	24.668	(772.052)	133.168	275.675
(=) Resultado Operacional	(514.561)	-97%	(16.902.888)	(2.256.105)	(1.345.339)	(1.438.934)	36.967
(+/-) Resultado Financeiro	(129.705)	-43%	(226.347)	(241.182)	(156.090)	(122.994)	(787.820)
(=) Resultado do Exercício	(644.266)	-96%	(17.129.235)	(2.497.287)	(1.501.428)	(1.561.928)	(750.854)

AH% - Análise horizontal - apresenta a variação mensal entre dezembro/2025 e janeiro/2026



Na tabela acima, apresenta-se a evolução dos resultados mensais obtidos pelas devedoras entre os meses de agosto/2025 e janeiro/2026. **Os saldos consolidados das quatro recuperandas (Brasil Novo, BNTG Logística, 7 Brasil Seminovos e BNLOG Logística), apresentados acima, foram elaborados por esta Equipe Técnica por meio do somatório das rubricas dos balancetes contábeis, uma vez que a atividade empresarial é conjunta.** A Demonstração do Resultado do Exercício (DRE) é uma peça contábil importante para a avaliação do desempenho econômico-financeiro de uma sociedade empresária.

A fonte de recursos das requerentes provém das operações de transporte rodoviário de cargas, bem como do comércio e da locação de veículos e caminhões seminovos. Quando comparados os meses de janeiro/2026 e dezembro/2025, verifica-se um aumento de 14% do **faturamento**, concentrado na devedora BNTG, que registrou receita de R\$ 7.859.357,93, em decorrência da prestação de serviços de transporte a prazo. Quanto às **Deduções Sobre a Receita**, verifica-se que, nos meses analisados, sua composição foi substancialmente formada por tributos.

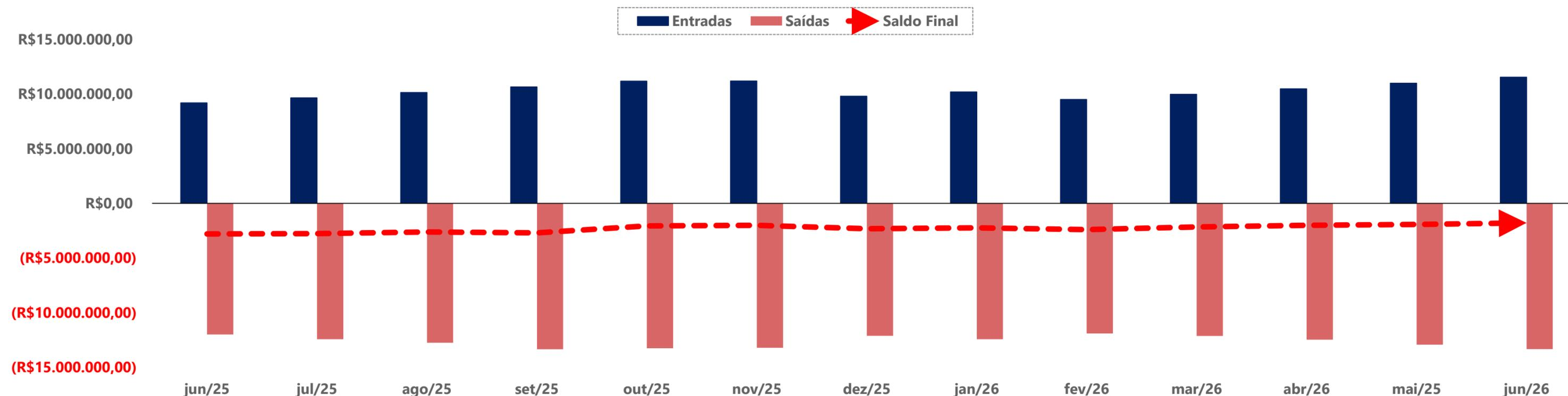
Os **principais dispêndios** mensais referem-se aos custos relacionados à frota, bem como às despesas com motoristas. Os gastos com os **Custos das Mercadorias Vendidas** aumentaram 15% em janeiro/2026, em comparação com dezembro do ano anterior. A análise da documentação evidencia valores expressivos, com destaque para R\$ 792 mil com mão de obra direta e R\$ 2,3 milhões com combustíveis e lubrificantes, sendo esse o maior custo da empresa. Quanto aos R\$ 16 milhões negativos registrados em dezembro/2025 na rubrica de **Outras Despesas Operacionais**, verifica-se, conforme a documentação contábil, que correspondem ao reconhecimento de perda por equivalência patrimonial, relacionada à participação societária da BN Participações na empresa 7 Brasil Seminovos LTDA., em razão do prejuízo apurado no exercício de 2025.

Por fim, destaca-se que o **Grupo Brasil Novo** apresentou sucessivos prejuízos contábeis ao longo do exercício social de 2025, com exceção do mês de maio, que registrou resultado positivo. No período compreendido entre janeiro e dezembro/2025, verificou-se um prejuízo contábil acumulado de R\$ 48,2 milhões. Nesse sentido, em janeiro/2026, o Grupo apresentou saldo negativo de R\$ 644 mil, em razão dos expressivos dispêndios com manutenções, combustíveis, lubrificantes, aluguéis e serviços prestados por terceiros.

05. Análise Econômica-Financeira

Projeção do Fluxo de Caixa | Grupo Brasil Novo

Nos autos, foi apresentada a **projeção do fluxo de caixa** (Evento 56 – DOCUMENTACAO56) abrangendo o período compreendido entre junho/2025 e junho/2026. Cumpre referir que, a seguir, os valores apresentados correspondem aos saldos consolidados das quatro empresas, ou seja, representam os valores do Grupo Brasil Novo, uma vez que a atividade operacional é desenvolvida de forma conjunta.



Com base nos números apresentados e considerando os 13 meses de projeção, nota-se que a **entrada média mensal de caixa** esperada é de, aproximadamente, R\$ 10,3 milhões, enquanto as **saídas** giram em torno de R\$ 12,6 milhões. No período compreendido entre junho/2025 e junho/2026, a expectativa do Grupo é de auferir R\$ 134,5 milhões e dispendir, no total, R\$ 164,3 milhões.

Ressalta-se que o saldo de caixa é negativo ao longo de todos os meses da projeção, ocasionando um saldo negativo acumulado cada vez mais alto, conforme exposto pela seta vermelha no gráfico acima. Ou seja, não há previsão de lucro ao longo dos próximos 13 meses. **As receitas** são provenientes das operações de transporte rodoviário de cargas, além do comércio e da locação de veículos e caminhões seminovos. No que tange **aos dispêndios**, observa-se que os principais valores estão concentrados nos custos envolvidos com a documentação de veículos (R\$ 3 milhões mensais), além das quantias de manutenção da frota. Destacam-se, ainda, as despesas com motoristas, que ultrapassam R\$ 900 mil mensais, e com funcionários, na ordem de R\$ 1,4 milhão.

Registra-se que foi identificada a projeção de pagamentos classificados como "Endividamento Bancário" e "Endividamento LM+7B", os quais podem fazer referência ao adimplemento dos créditos arrolados ao processo de recuperação judicial. Todavia, em razão das nomenclaturas adotadas, não foi possível confirmar tal correspondência.

05. Análise Econômico-Financeira

Indicadores Financeiros

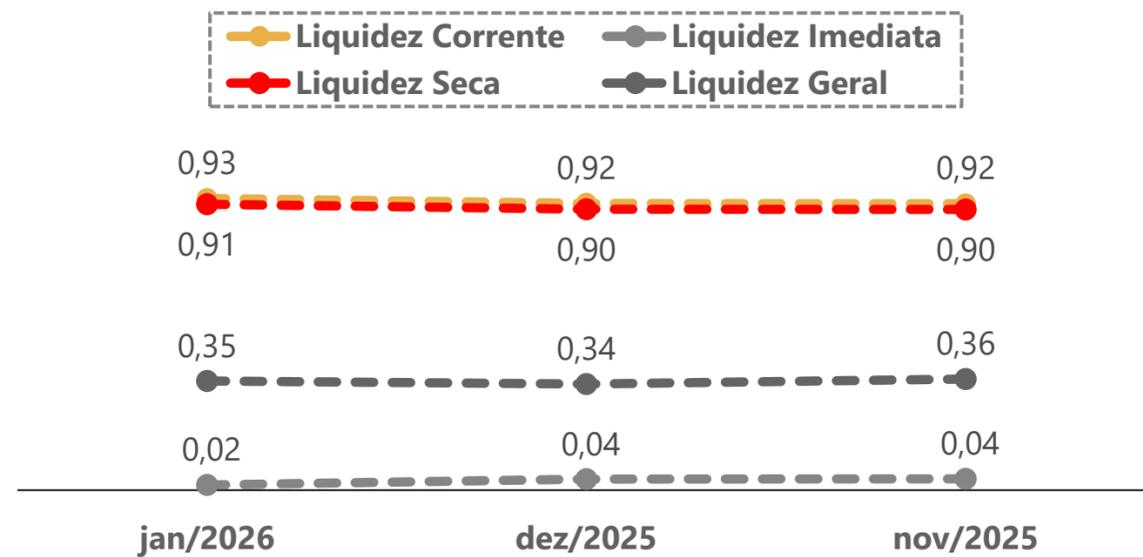
Os indicadores financeiros são métricas que coletam e geram informações sobre um determinado aspecto das demonstrações financeiras, sobretudo acerca da saúde financeira da organização e o quão rentável ela pode ser. Abaixo, apresentam-se alguns indicadores recomendados pela literatura de Finanças Corporativas:

Índices de Liquidez	Liquidez Corrente: mede a relação entre o ativo circulante e o passivo circulante. Se a liquidez corrente for superior a 1,0, o capital de giro é positivo.	$\frac{\text{Ativo Circulante}}{\text{Passivo Circulante}}$
	Liquidez Seca: mede a capacidade que ativos circulantes de maior liquidez têm para cobrir o passivo circulante.	$\frac{\text{Ativo Circulante} - \text{Estoques}}{\text{Passivo Circulante}}$
	Liquidez Geral: mede a capacidade de pagamento a Longo Prazo, ou seja, quanto há de ativo circulante e realizável a longo prazo para cada R\$ 1,00 de dívidas de curto e longo prazo.	$\frac{\text{Ativo Circulante} + \text{Ativo Realizável a Longo Prazo}}{\text{Passivo Circulante} + \text{Passível Exigível a Longo Prazo}}$
Índices de Endividamento	Participação do Capital de Terceiros: representa a relação entre capitais de terceiros e recursos totais.	$\frac{\text{Passivo Circulante} + \text{Passivo Não Circulante}}{\text{Passivo Total}}$
	Endividamento de curto prazo: evidencia a concentração de obrigações vencíveis em até um exercício, em relação ao total de obrigações.	$\frac{\text{Passivo Circulante}}{\text{Passivo Circulante} + \text{Passivo Não Circulante}}$
Índices de Lucratividade	Margem Bruta: representa o quanto a empresa obtém de lucro para cada R\$1,00 vendido, descontando somente o custo da mercadoria/serviço vendido. Quanto maior, melhor.	$\frac{\text{Lucro Bruto}}{\text{Receita Líquida}}$
	EBITDA: representa o resultado de lucros antes de juros, impostos, depreciação e amortização. Quanto maior o resultado, melhor está a empresa.	$\frac{\text{Lucro Operacional} + \text{Juros} + \text{Impostos} + \text{Depreciação} + \text{Amortização}}{\text{Receita Líquida}}$
	Margem Líquida: representa o quanto a empresa obtém de lucro para cada R\$1,00 vendido. Quanto maior, melhor.	$\frac{\text{Lucro Líquido}}{\text{Receita Líquida}}$

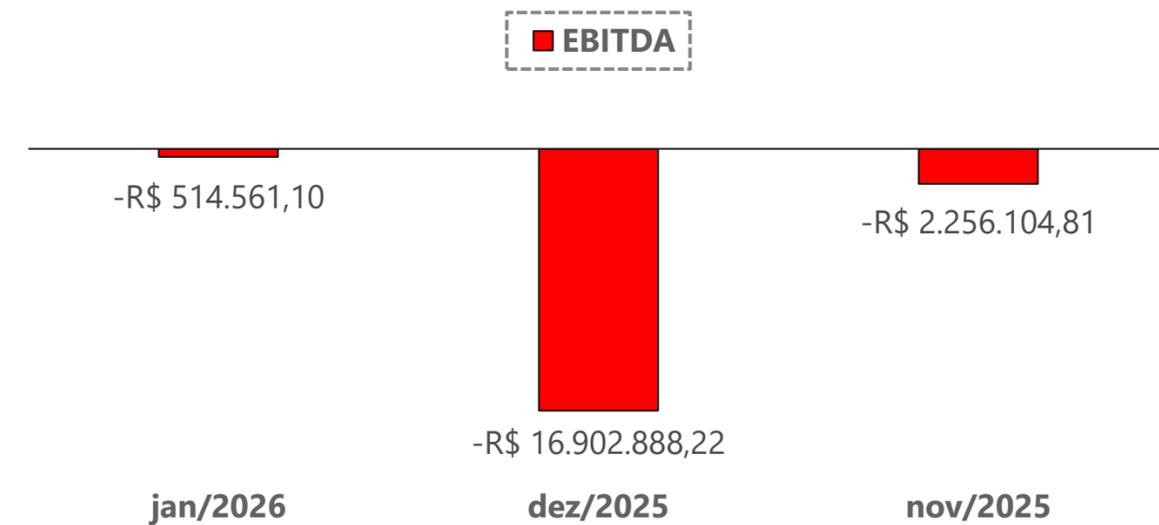
05. Análise Econômico-Financeira

Indicadores Financeiros

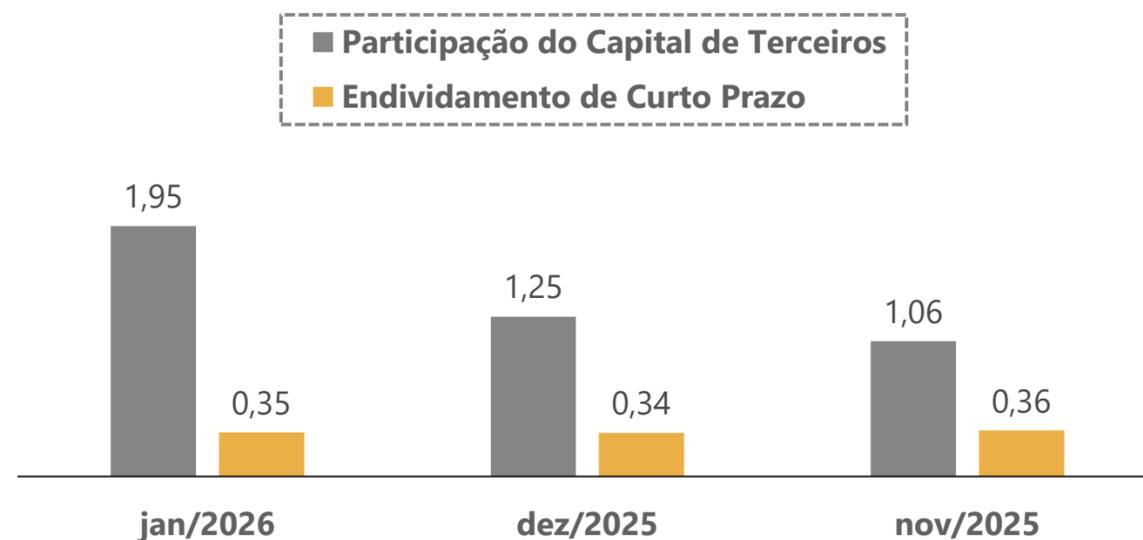
Índices de Liquidez



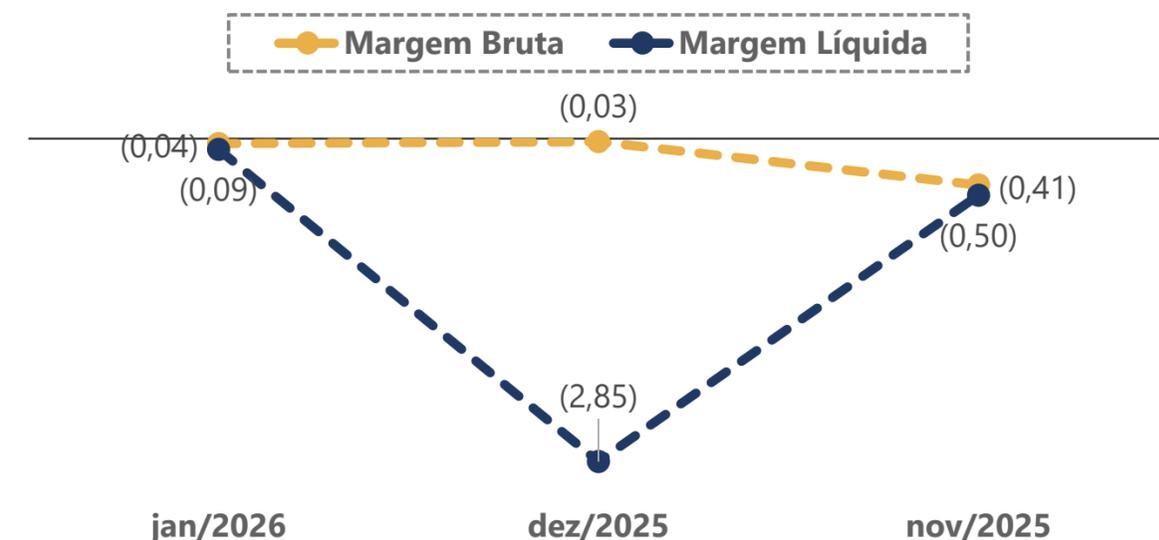
EBITDA



Índices de Endividamento



Margem Bruta x Margem Líquida



06. Plano de Recuperação Judicial

Condições de Pagamento

Apresenta-se, a seguir, um quadro-resumo correspondente às condições de pagamento previstas no Plano de Recuperação apresentado pelas Recuperandas em 10/10/2025 (Evento 475). Ressalta-se que o Plano de Recuperação Judicial ainda não foi apreciado pelos credores. Atualmente, aguarda-se a convocação da Assembleia-Geral de Credores, a qual foi sugerida para os dias 31/03/2026 (1ª convocação) e 07/04/2026 (2ª convocação).

CLASSE	SUBCLASSE	TEMPO DE CARÊNCIA	PRAZO PARA A QUITAÇÃO DO CRÉDITO	DESÁGIO	FORMA DE PAGAMENTO	ATUALIZAÇÃO DO CRÉDITO
TRABALHISTA	Até 150 salários-mínimos	3 meses	12 meses, a partir do mês seguinte da data de homologação do PRJ	90%	9 Parcelas mensais, iguais e sucessivas	T.R. + 1% a.a.
	Apenas o saldo remanescente, ou seja, aquele acima de 150 salários-mínimos	24 meses	384 meses, a partir do mês seguinte da data de homologação do PRJ	90%	360 parcelas mensais, iguais e sucessivas	T.R. + 1% a.a.
GARANTIA REAL	-	24 meses	384 meses, a partir do mês seguinte da data de homologação do PRJ	90%	360 parcelas mensais, iguais e sucessivas	T.R. + 1% a.a.
QUIROGRAFÁRIO	-	24 meses	384 meses, a partir do mês seguinte da data de homologação do PRJ	90%	360 parcelas mensais, iguais e sucessivas	T.R. + 1% a.a.
ME/EPP	-	20 meses	260 meses, a partir do mês seguinte da data de homologação do PRJ	80%	240 parcelas mensais, iguais e sucessivas	T.R. + 1% a.a.

Além das condições acima apresentadas, o Plano prevê a criação da subclasse chamada: **Credores Fornecedores Estratégicos**, os quais continuarão a injetar aportes/subsídios necessários para o prosseguimento das atividades dos Recuperandos e, desta forma, receberão pagamento diferenciado. Contudo o Plano não prevê com objetividade os termos e condições de pagamentos para essa nova subclasse, se limitando apenas aos seguintes termos: (i) excluir o deságio, total ou parcialmente; (ii) alongar ou reduzir o prazo de pagamento do crédito original; e/ou (iii) oferecer bens ou recebíveis em dação em pagamento.

Por conta disso, a Administração Judicial sugeriu a intimação das Recuperandas para que, até a votação do Plano de Recuperação, pormenorizem as condições do “gatilho especial para financiadores dos credores fornecedores”, sob pena de violação ao princípio da paridade de credores e a consequente declaração de ilegalidade da Cláusula 14.

07. Considerações Finais

Diante do exposto, a Administração Judicial vem, respeitosamente, à presença de Vossa Excelência, requerer:

- a) O recebimento do 2º Relatório Mensal de Atividades das recuperandas, referente aos meses de **agosto/2025 a janeiro/2026**, a fim de fornecer a todas as partes interessadas os principais tópicos do processo de recuperação até o momento;
- a) Após a devida análise pelos Órgãos competentes, o julgamento do presente relatório.

Sendo o que se cumpria reportar, a Administração Judicial permanece à disposição deste douto Juízo, bem como dos credores e das recuperandas para os esclarecimentos que se fizerem necessários.

Nesses Termos,
É o Relatório.

Florianópolis/SC, 27 de fevereiro de 2026.

VON SALTIEL ADVOCACIA E CONSULTORIA EMPRESARIAL
CNPJ n.º 18.814.424/0001-55

AUGUSTO VON SALTIEL
OAB/SC n.º 65.513-A

JULIANA RESCHKE
CRC n.º 104.037/O

GERMANO VON SALTIEL
OAB/SC n.º 66.026-A

JÚLIA CARDOSO SILVEIRA
OAB/RS n.º 120.060

08. Anexos

Inspeção *in loco* realizada em 03/02/2026 na sede do Grupo Brasil Novo



01. Caminhões com carga




02. Troca de Pneu



03. Estacionamento



04. Manutenção



05. Manutenção



06. Manutenção



VON SALTIEL
ADMINISTRAÇÃO JUDICIAL

Telefones

(51) 3414-6760 / (48) 3197-2969

Whats Business

(51) 99171-7069

Endereço de e-mail

atendimento@vonsaltiel.com.br

Website

www.vonsaltiel.com.br