

Relatório Mensal de Atividades

Janeiro de 2025

PSG INDÚSTRIA E COMÉRCIO DE VIDROS EIRELI

Incidente Processual n.º 5008685-43.2022.8.21.0077
Recuperação Judicial n.º 5005153-61.2022.8.21.0077

3ª VARA JUDICIAL DA COMARCA DE VENÂNCIO AIRES - RS
JUÍZA: DRA. SANDRA REGINA MOREIRA

Sumário

01 **Considerações iniciais**

02 **Cronograma Processual**

03 **Informações sobre a Recuperanda**

04 **Estrutura do Passivo**

05 **Informações Operacionais**

06 **Plano de Recuperação Judicial**

07 **Considerações Finais**

08 **Anexos**

01. Considerações Iniciais

Função do Administrador Judicial

O Administrador Judicial é o agente auxiliar da justiça e de confiança do Juiz que, ao assumir as suas funções, compromete-se a bem e fielmente desempenhar o encargo, com as responsabilidades a ele inerentes. O principal dever da Administração Judicial na Recuperação Judicial consiste em fiscalizar as atividades do devedor, porquanto este permanece na gestão empresarial.

O resultado dessa fiscalização é materializado por meio da apresentação de relatórios mensais de atividades (RMA), cujo dever é estabelecido à Administração Judicial no art. 22, II, 'c', da Lei n.º 11.101/05 (LRF), recentemente incluída pela Lei n.º 14.112/20, segundo o qual:

Art. 22. Ao administrador judicial compete, sob a fiscalização do juiz e do Comitê, além de outros deveres que esta Lei lhe impõe:

II – na recuperação judicial:

c) apresentar ao juiz, para juntada aos autos, relatório mensal das atividades do devedor, fiscalizando a veracidade e a conformidade das informações prestadas pelo devedor; (Redação dada pela Lei nº 14.112, de 2020).

As informações apresentadas nos relatórios serão baseadas em dados contábeis, financeiros e operacionais apresentados pela Recuperanda, sob as penas do art. 171 da LRF. Tais informações, todavia, **não serão objeto de exame independente ou de procedimento de auditoria**, de forma que não se poderá garantir ou afirmar a sua correção, precisão e completez.

Isso porque, como bem referem Daniel Carnio e Alexandre Correa, *“a intenção do legislador nessa norma é a de que a administração verifique a plausibilidade e a veracidade da documentação apresentada pelo devedor, servindo como efetivo ente fiscalizatório”. Mais adiante, acrescentam que “a inclusão da alínea ‘c’, inciso II, do referido artigo não ocorreu para responsabilizar o auxiliar do juízo por informações inverídicas prestadas pela recuperanda”, mas sim para obrigá-lo “a fiscalizar essas informações e conferir, dentro das suas possibilidades de trabalho, se os dados possuem lastro na realidade da empresa”* (COSTA, Daniel Carnio. Comentários à lei de recuperação de empresas e falência: Lei 11.101, de 09 de fevereiro de 2005/ Daniel Carnio Costa, Alexandre Correa Nasser de Melo – Curitiba: Juruá, 2021, pp. 107-109).

O presente relatório, portanto, não objetiva atestar a veracidade e a conformidade das informações contábeis e financeiras prestadas pelo devedor. Objetiva, por outro lado, conferi-las, a fim de aferir se guardam embasamento com a realidade coletada pela Administração Judicial nas vistorias – físicas ou virtuais – realizadas nas instalações da devedora.



01. Considerações Iniciais

Função do Administrador Judicial

Nesse sentido, o presente relatório tem como objetivo reunir, de forma sintética, as informações operacionais, financeiras, econômicas e processuais da Recuperação Judicial da Empresa **PSG INDÚSTRIA E COMÉRCIO DE VIDROS EIRELI**, ofertando ao Juiz, ao Ministério Público, aos credores e aos demais interessados um relato transparente dos principais fatos ocorridos no período analisado.

O período objeto de análise processual e operacional correspondeu ao mês de **janeiro/2025**.

Ao lado, apresenta-se as atividades desempenhadas por esta Equipe Técnica.

Resumo das Atividades de Competência da AJ

Atendimento e prestação de informações aos credores;

Solicitação e análise da documentação contábil, bem como das atividades da Recuperanda;

Vistoria à sede da Recuperanda, de forma a verificar a continuidade da atividade e angariar informações sobre a operação;

Elaboração dos Relatórios Mensais de Atividades (RMA), fiscalização dos procedimentos inerentes ao correto andamento do processo de recuperação judicial e prestação de informações à 3ª Vara Judicial da Comarca de Venâncio Aires/RS.

02. Cronograma Processual

PSG Indústria e Comércio de Vidros EIRELI



03. Informações sobre a Recuperanda

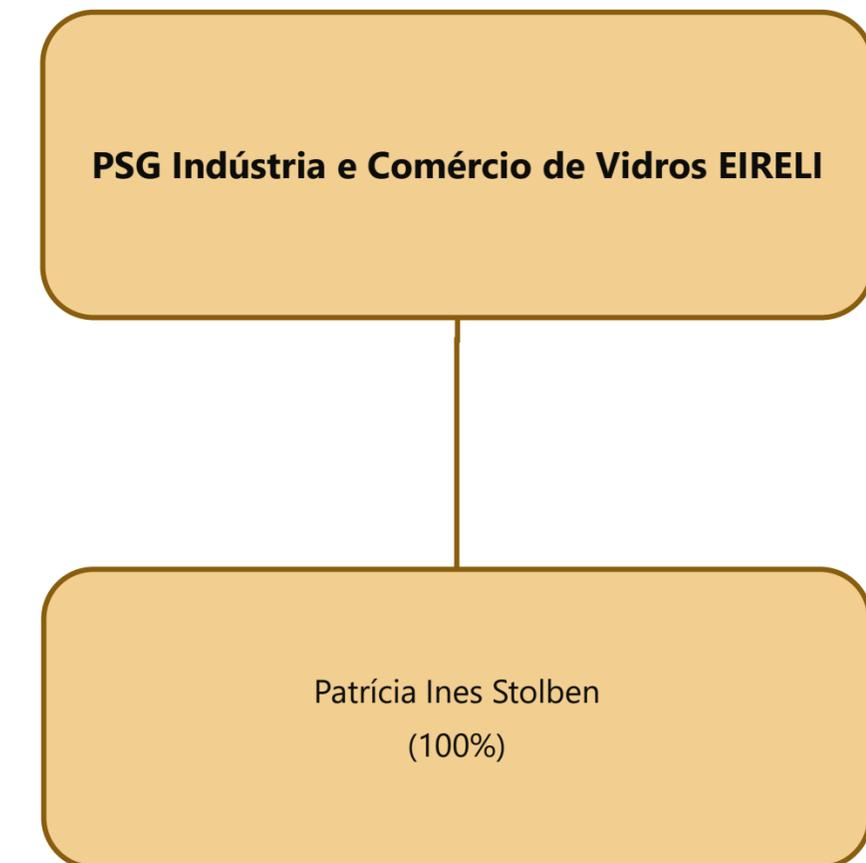
Principais Informações

Atividade Principal

A devedora iniciou suas atividades no ano de 2016 como distribuidora de para-brisas. Em 2017, transferiu suas operações para a cidade de Venâncio Aires/RS; em março de 2021, entretanto, fez o caminho contrário e retornou sua sede para o município de origem (Mato Leitão/RS), aumentando sua capacidade de produção.

-  **Razão Social:** PSG Indústria e Comércio de Vidros EIRELI
-  **CNPJ:** 24.500.967/0001-09
-  **Sede:** Rodovia RSC 453, nº 3466, Km 02, Bairro Industrial, Venâncio Aires/RS
-  **Natureza Jurídica:** Sociedade Empresária Limitada
-  **Capital Social:** R\$ 200.000,00

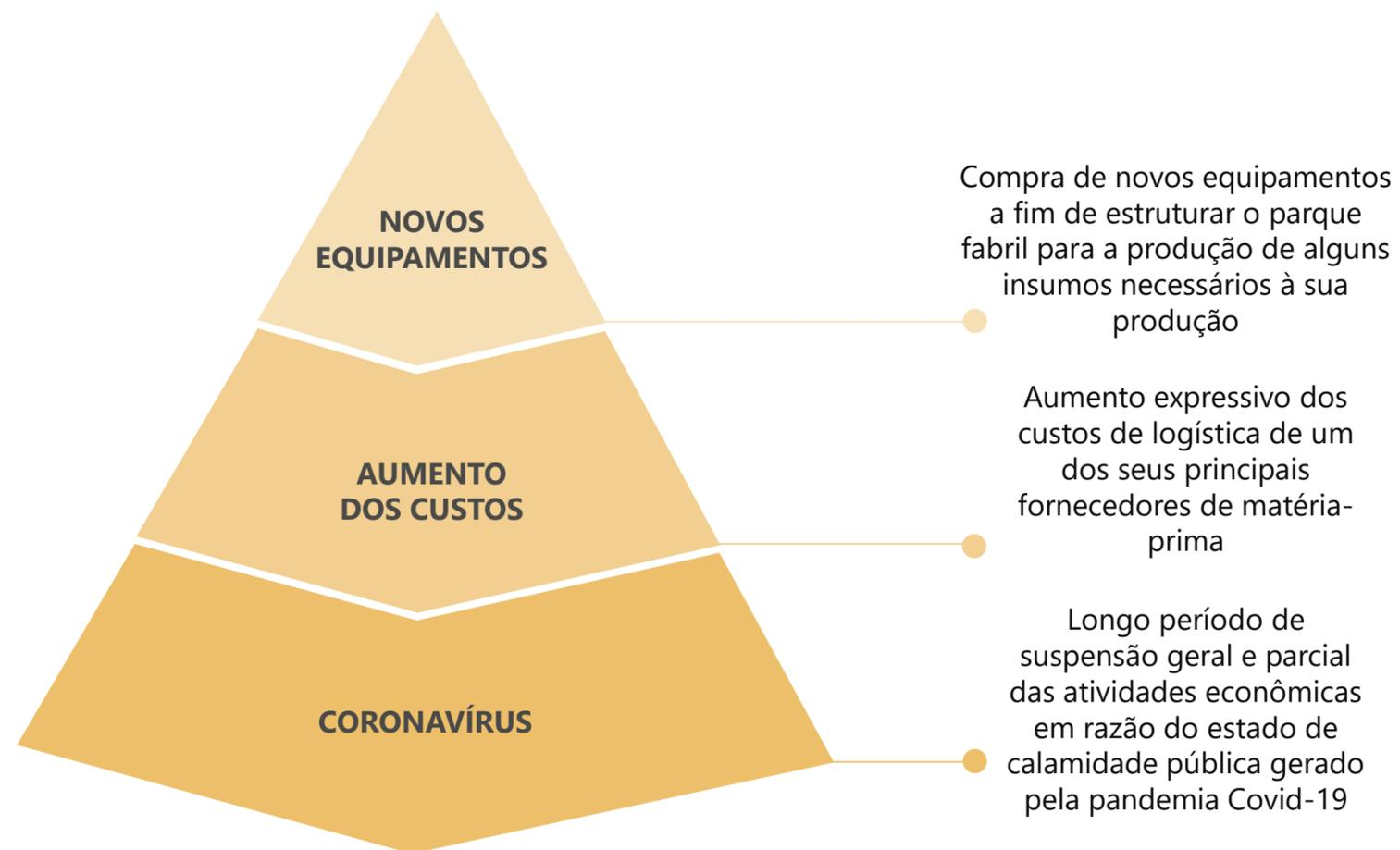
Quadro Societário



03. Informações sobre a Recuperanda

Outras Informações

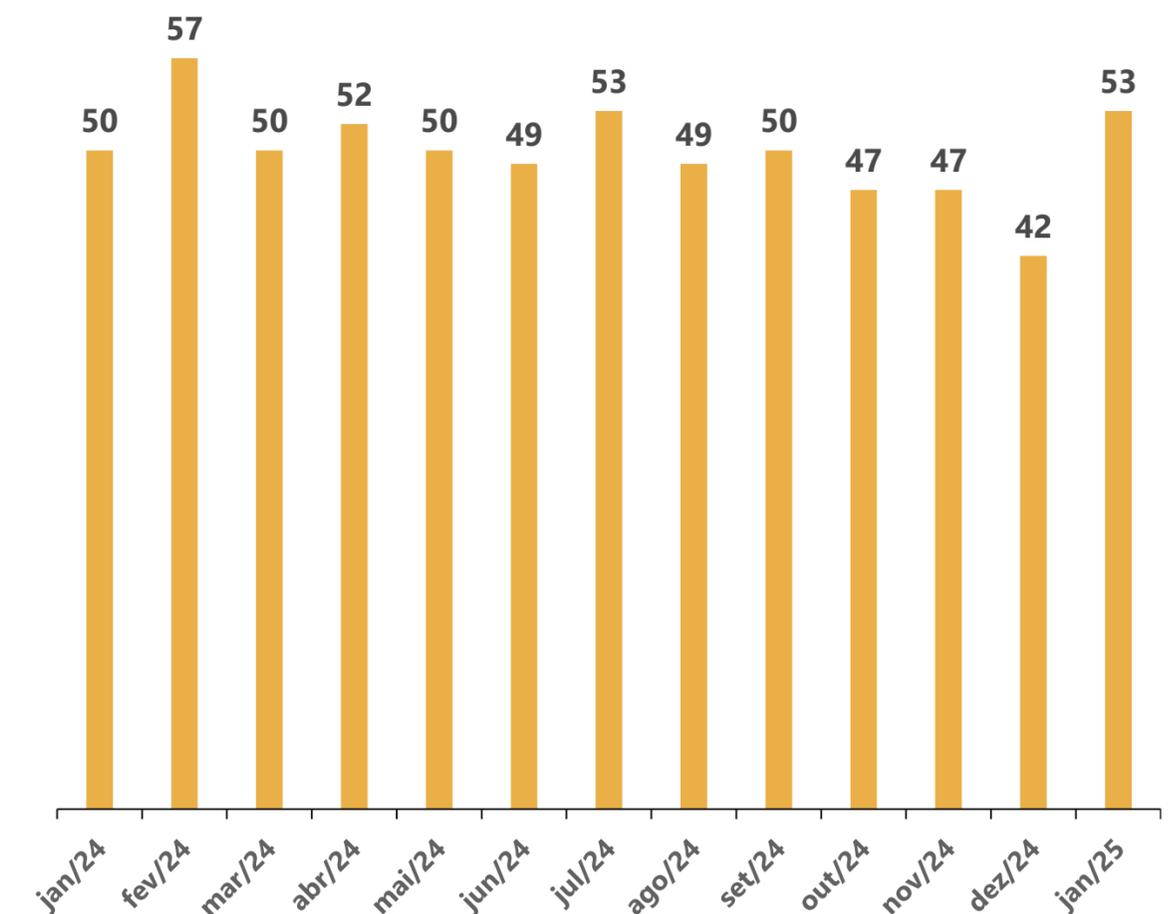
Causas da Crise



Quadro Funcional

Apresenta-se, a seguir, a evolução do quadro funcional da Recuperanda, conforme informações encaminhadas pela sua administração.

Destaca-se que, além dos 53 funcionários contratados pelo regime CLT, há 4 colaboradores como pessoas jurídicas (MEI).



03. Informações sobre a Recuperanda

Outras Informações

Títulos Protestados

Com base na consulta realizada no dia **26 de março de 2025**, no site de Cartórios e Protestos (<https://site.cenprotnacional.org.br/>), apresenta-se, abaixo, um quadro resumo acerca dos títulos protestados:

| Cartório | Cidade | Nº de Títulos | Valores |
|-------------------------|-------------------|---------------|-----------------------|
| Tabelionato de Protesto | Mato Leitão/RS | 1 | R\$ 372,24 |
| | Venâncio Aires/RS | 52 | R\$ 165.314,85 |
| TOTAL | | 53 | R\$ 165.687,09 |

Passivo Contingente

A Administração Judicial elaborou um quadro resumo a respeito dos processos em que, atualmente, a Devedora é ré. As informações foram disponibilizadas pelos representantes da empresa.

| Natureza | Quantidade de Processos | Valor da Ação |
|--------------------------|-------------------------|-------------------------|
| Reclamatória Trabalhista | 1 | R\$ 20.000,00 |
| Cível | 2 | R\$ 1.422.755,74 |
| TOTAL | 3 | R\$ 1.442.755,74 |

Demais Informações



Conforme informações repassadas pelos representantes da Empresa e ratificadas pelo balancete contábil do mês de janeiro/2025, as **obrigações contraídas após o ajuizamento da Recuperação Judicial**, como salários e fornecedores, estão sendo adimplidas mensalmente. No entanto, conforme demonstrado na página 10 deste relatório, há tributos em atraso.



Em relação aos **honorários da Administração Judicial**, destaca-se que, até o momento de elaboração deste relatório, não havia valores em atraso.



Considerando o balancete do mês de janeiro/2025, foram contabilizados acréscimos nas rubricas do **Ativo Imobilizado**, os quais corresponderam às compras de telas de serigrafia, moldes, computadores e móveis. As reduções em tal conta vincularam-se, exclusivamente, aos valores de depreciações.

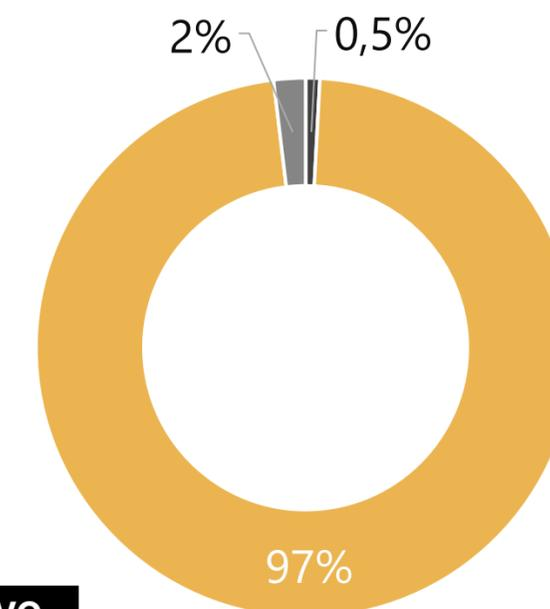
04. Estrutura do Passivo

Passivo Sujeito à Recuperação Judicial

O **Edital do Art. 7º, §2º, da LREF**, reflete a segunda relação de credores da Devedora e perfaz o montante total de **R\$ 5.029.593,03 e US\$ 283.811,45**, conforme tabela abaixo apresentada:

| CLASSES | VALORES DO EDITAL DO ART. 52, § 1º, LRF | VALORES DO EDITAL ART. 7, § 2º, LRF E NÚMERO DE CREDITORES | | |
|-----------------------------|---|--|-----------|-------------|
| Classe I - Trabalhista | R\$ 47.825 | R\$ 25.091,04 | 18 | 26% |
| Classe III - Quirografários | R\$ 5.481.551 | R\$ 4.904.631,15 | 24 | 35% |
| Classe IV - ME/EPP | R\$ 107.326 | R\$ 99.870,84 | 26 | 38% |
| TOTAL | R\$ 5.636.702 | R\$ 5.029.593,03 | 68 | 100% |

- Classe I - Trabalhista
- Classe III - Quirografários
- Classe IV - ME/EPP



A lista é composta por 70 credores no total, considerando as dívidas em moeda estrangeira. Abaixo, apresenta-se os principais credores do processo:

| CLASSES | PRINCIPAIS CREDITORES | VALORES (R\$) | % SOBRE O PASSIVO SUJEITO |
|-----------------------------|---|-------------------------|---------------------------|
| Classe III - Quirografários | BANCO BRADESCO S.A | R\$ 2.396.588,91 | 47,65% |
| Classe III - Quirografários | BANCO SANTANDER (BRASIL) S.A | R\$ 1.220.933,95 | 24,28% |
| Classe III - Quirografários | COOPERATIVA DE CREDITO DE LIVRE ADMISSAO DE ASSOCIADOS VALE DO CHAPECOZINHO-SICOOB VALCREDI SUL | R\$ 557.621,95 | 11,09% |
| - | DEMAIS CREDITORES | R\$ 854.448,22 | 16,99% |
| TOTAL | | R\$ 5.029.593,03 | 100,00% |

04. Estrutura do Passivo

Passivo Extraconcursal

Passivo Extraconcursal - Outros

Como créditos extraconcursais enquadram-se, principalmente, (i) o passivo fiscal e operações de adiantamento de contrato de câmbio, (ii) cessão fiduciária de títulos e direitos creditórios, (iii) alienação fiduciária e (iv) arrendamento mercantil (leasing).

Segue quadro resumo elaborado pela Administração Judicial com base nas informações fornecidas por e-mail no dia 18/11/2024.

| Instituição Financeira | Tipo de Garantia | Saldo a Pagar |
|------------------------|-------------------------------------|-------------------------|
| Santander | Bndes | R\$ 24.089,70 |
| Santander | Conta garantida | R\$ 47.534,38 |
| Santander | Crédito | R\$ 68.378,69 |
| Santander | Bndes | R\$ 101.177,37 |
| Santander | Capital de Giro | R\$ 217.962,25 |
| Santander | Duplicata descontada | R\$ 770.267,00 |
| Santander | Bndes | R\$ 404.656,56 |
| Badesul | Fundopem | R\$ 83.352,48 |
| Sicredi | Contrato COO721420-7 | R\$ 570.000,00 |
| Sicredi | Crédito | R\$ 70.458,34 |
| Sicredi | Duplicata descontada | R\$ 149.262,00 |
| Bradesco | Contrato 327/6111065 – Renegociação | R\$ 242.563,34 |
| Bradesco | Limite Crédito | R\$ 50.139,33 |
| Bradesco | Contrato 014.565.521 Giro | R\$ 362.590,89 |
| Bradesco | Contrato 015.376.647 Giro | R\$ 686.490,37 |
| Bradesco | Duplicata descontada | R\$ 2.068.767,87 |
| Exclusive | Duplicata descontada | R\$ 833.986,15 |
| Ideal | Duplicata descontada | R\$ 278.885,13 |
| Plata | Duplicata descontada | R\$ 442.792,36 |
| MS Multi Fundo | Duplicata descontada | R\$ 226.291,11 |
| Sofisa | Duplicata descontada | R\$ 384.914,92 |
| TOTAL | | R\$ 8.084.560,24 |

Passivo Extraconcursal - Tributário

O passivo fiscal em atraso, até o momento, é de **R\$ 3,5 milhões**, sendo constituído por:

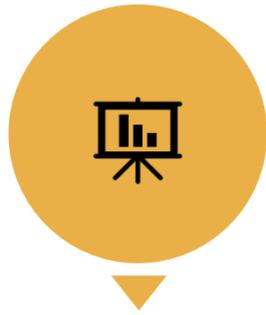
| Natureza do Tributo | Valor | % |
|---------------------------|-------------------------|----------------|
| PARCELAMENTOS TRIBUTÁRIOS | R\$ 2.926.029,58 | 82,05% |
| ICMS | R\$ 22.477,90 | 0,63% |
| IPI | R\$ 208.787,84 | 5,85% |
| INSS | R\$ 42.990,12 | 1,21% |
| PIS/COFINS | R\$ 352.559,11 | 9,89% |
| FGTS | R\$ 10.188,69 | 0,29% |
| IRF | R\$ 1.284,67 | 0,04% |
| CSR | R\$ 1.216,38 | 0,03% |
| CONTRIBUIÇÃO SINDICAL | R\$ 568,96 | 0,02% |
| TOTAL | R\$ 3.566.103,25 | 100,00% |

Destaca-se que os saldos acima foram extraídos do balancete contábil do mês de **janeiro/2025**, o qual foi disponibilizado pelos representantes da Devedora.

Ainda, vale mencionar que, com base na consulta realizada no dia **26 de março de 2025**, no site da Procuradoria-Geral da Fazenda Nacional (<https://www.listadevedores.pgfn.gov.br/>), a Administração Judicial verificou que **não há valores inscritos em Dívida Ativa**.

05. Informações Operacionais

Econômico-Financeiras



Esta seção explora as principais variações econômicas, financeiras e patrimoniais da Recuperanda, mediante a análise dos principais indicadores que evidenciam a evolução do processo de recuperação da empresa.



De maneira a retratar essa evolução, foram utilizadas, para este Relatório Mensal de Atividades, informações pertinentes a exercícios pretéritos, e também do balancete do mês de **janeiro/2025**, disponibilizados a esta equipe técnica.



A Administração Judicial, com o objetivo de trazer transparência ao processo de Recuperação Judicial, dispõe de site específico (www.vonsaltiel.com.br), no qual disponibiliza aos credores e aos demais interessados os principais documentos do presente processo.



A integralidade da documentação está disponível em arquivo digital (PDF) em página compartilhada em nuvem do Dropbox, por meio do link do ícone acima; ou, ainda, poderá ser solicitada à Administração Judicial, que, como já tem feito, a encaminhará via e-mail.

05. Informações Operacionais

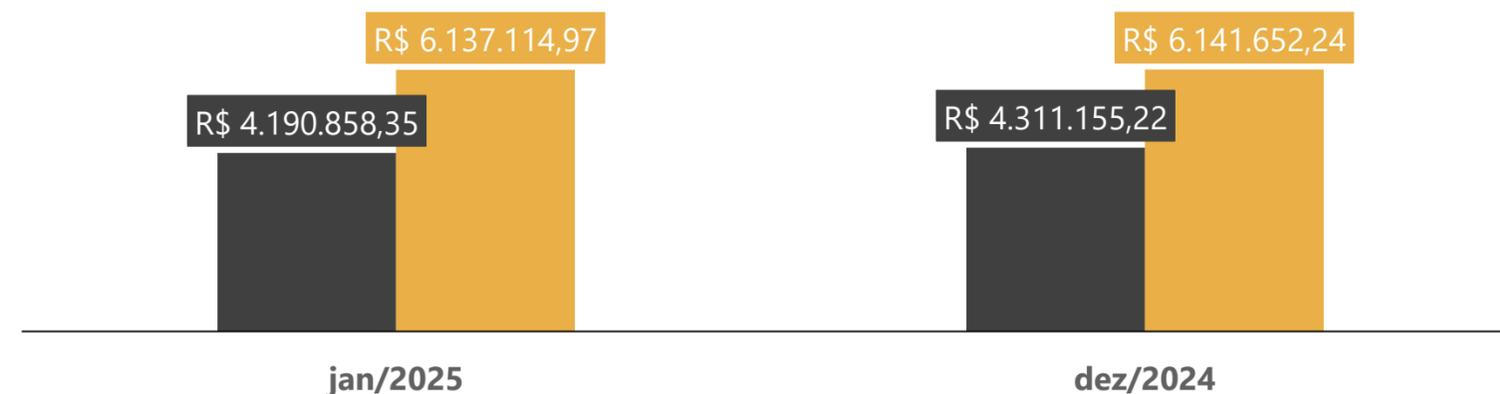
Balanço Patrimonial | Ativo

| | jan/2025 | AV | AH | dez/2024 |
|-----------------------------|-------------------|-------------|------------|-------------------|
| Ativo Circulante | 4.190.858 | 41% | -3% | 4.311.155 |
| Disponibilidades | 84.459 | 1% | 39% | 60.785 |
| Duplicatas a Receber | 1.635.247 | 16% | 14% | 1.432.037 |
| Estoques | 2.062.274 | 20% | -16% | 2.444.475 |
| Tributos a Recuperar | 40.406 | 0% | -72% | 146.740 |
| Outros Ativos | 368.472 | 4% | 62% | 227.118 |
| Ativo Não Circulante | 6.137.115 | 59% | 0% | 6.141.652 |
| Investimentos | 10.697 | 0% | 0% | 10.697 |
| Imobilizado | 6.118.314 | 59% | 0% | 6.122.851 |
| Intangível | 8.104 | 0% | 0% | 8.104 |
| Total do Ativo | 10.327.973 | 100% | -1% | 10.452.807 |

AV% - Análise vertical – apresenta a representatividade de cada rubrica perante o total do ativo;
AH% - Análise horizontal - apresenta a variação mensal entre dezembro/2024 e janeiro/2025.



R\$ 10.327.973,32 ← R\$ 10.452.807,46



Ao lado, apresenta-se a evolução das contas do **Ativo** entre dezembro/2024 e janeiro/2025. Primeiramente, destaca-se que, praticamente, todas as contas do **Ativo Circulante** apresentaram variações relevantes.

Em janeiro/2025, a rubrica **Disponibilidades** registrou um crescimento de 39%, em relação ao período imediatamente anterior. O aumento foi atribuído, substancialmente, aos valores contabilizados junto ao Banco Ideal Securitizadora, conforme registros contábeis.

Nota-se que o saldo de **Duplicatas a Receber** apresentou, em janeiro/2025, um acréscimo de 14% em comparação ao período imediatamente anterior. Tal movimentação ocorreu, em decorrência, exclusivamente, devido aos saldos vinculados aos clientes nacionais.

No período em análise, a conta **Tributos a Recuperar** registrou queda de 72%, ocasionado pelos registros atrelados ao ICMS sobre Importações a Recuperar.

A conta **Outros Ativos** registrou incremento de 62%, influenciada pelas subcontas de Adiantamentos de Importações e antecipações junto a fornecedores.

Ademais, observa-se uma contração de 16% no montante de **Estoques**, o qual correspondeu a contabilizações de produtos acabados e estoques de mercadorias para revenda.

Por fim, observa-se que o **Ativo Não Circulante** permaneceu estável em janeiro/2025, sem oscilações significativas.

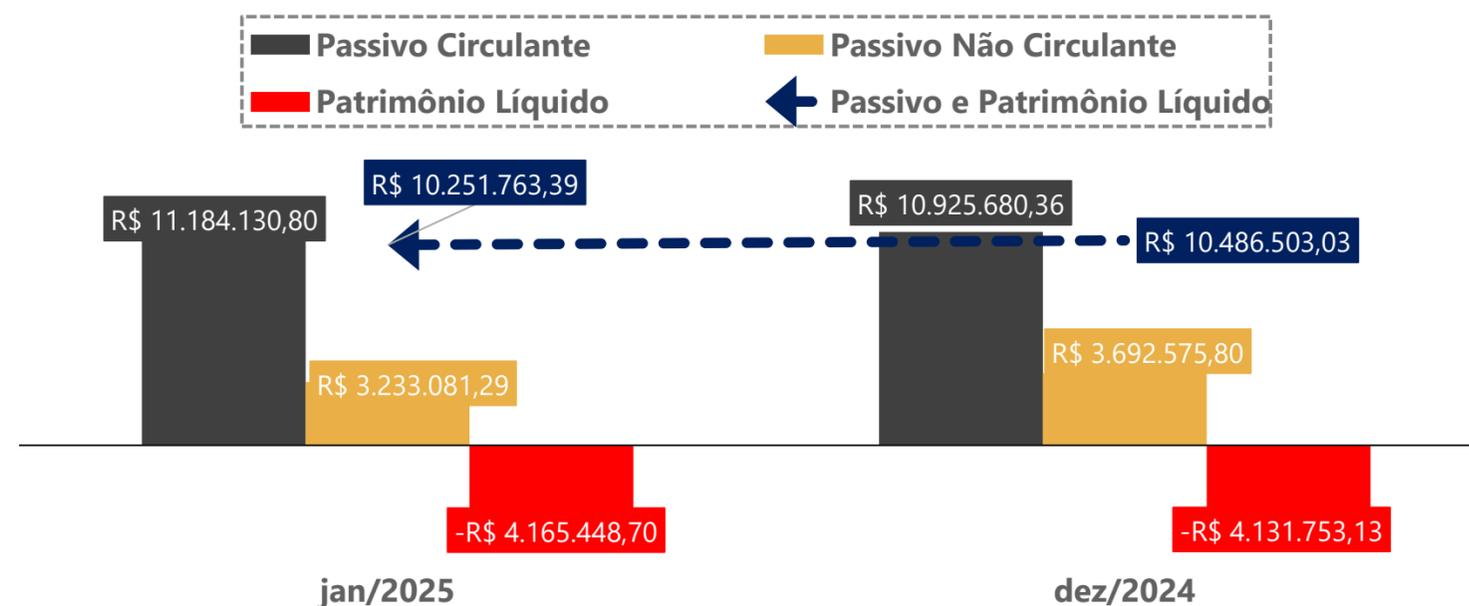
As reduções no **Ativo Imobilizado** decorreram das quantias registradas como depreciações.

05. Informações Operacionais

Balanço Patrimonial | Passivo

| | jan/2025 | AV | AH | dez/2024 |
|-------------------------------------|--------------------|-------------|-------------|--------------------|
| Passivo Circulante | 11.184.131 | 109% | 2% | 10.925.680 |
| Fornecedores | 2.371.394 | 23% | 0% | 2.360.297 |
| Obrigações Trabalhistas | 110.273 | 1% | 8% | 102.462 |
| Obrigações Tributárias | 586.326 | 6% | -7% | 628.667 |
| Parcelamentos Tributários | 858.897 | 8% | 77% | 485.834 |
| Empréstimos e Financiamentos | 6.148.109 | 60% | -1% | 6.222.787 |
| Outros Passivos | 1.109.131 | 11% | -1% | 1.125.633 |
| Passivo Não Circulante | 3.233.081 | 32% | -12% | 3.692.576 |
| Empréstimos e Financiamentos - LP | 1.165.949 | 11% | -4% | 1.211.449 |
| Parcelamentos Tributários - LP | 2.067.132 | 20% | -17% | 2.481.127 |
| Patrimônio Líquido | (4.165.449) | -41% | 1% | (4.131.753) |
| Passivo e Patrimônio Líquido | 10.251.763 | 100% | -2% | 10.486.503 |

AV% - Análise vertical – apresenta a representatividade de cada rubrica perante o total do passivo;
AH% - Análise horizontal - apresenta a variação mensal entre dezembro/2024 e janeiro/2025.



No quadro ao lado, apresenta-se a **evolução das dívidas** da Recuperanda entre dezembro/2024 e janeiro/2025. O quadro destaca as variações e composições das obrigações de curto e longo prazo, fornecendo uma visão abrangente das mudanças financeiras ocorridas.

A conta de **Obrigações Tributárias** registrou redução de 7%, no período. A oscilação deve-se, principalmente, aos saldos de ICMS registrados.

Nota-se que o montante registrado como **Parcelamentos Tributários (Passivo Circulante)** cresceu 77% em janeiro/2025, em razão, principalmente, dos valores de parcelamentos simplificados e renegociações junto à Procuradoria, os quais estavam contabilizados no longo prazo. O saldo registrado no **Passivo Não Circulante** reduziu 17% em virtude da reclassificação contábil realizada no período.

A conta **Fornecedores** aumentou apenas 0,47% durante o período analisado.

Observa-se uma contração de 8% no saldo das **Obrigações Trabalhistas**, decorrente, principalmente, de movimentações relacionadas aos salários e INSS.

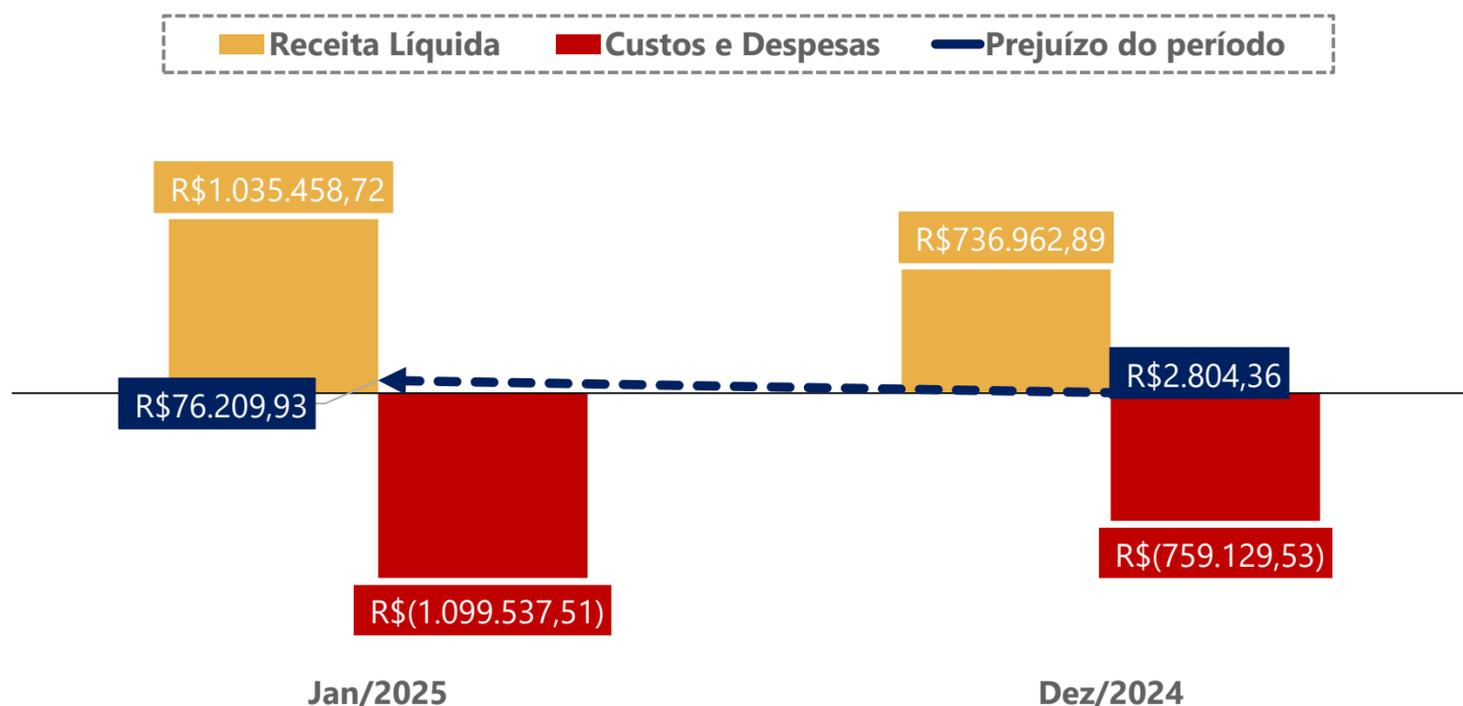
Analisando os valores absolutos, nominalmente, a conta de **Empréstimos e Financiamentos (Passivo Circulante)** registrou queda de R\$ 74,6 mil reais (7%). Com base nos registros contábeis, a variação corresponde a valores junto ao Badesul (FUNDOPEM). No que tange aos valores contabilizados no Passivo Não Circulante (longo prazo), nota-se que a queda de 4% vinculou-se a quantias com o Banco Bradesco S.A.

05. Informações Operacionais

Demonstração do Resultado do Exercício | DRE

| | Jan/2025 | AH | Dez/2024 |
|---|------------------|---------------|------------------|
| Receita Bruta de Vendas | 1.541.439 | 43% | 1.075.984 |
| (-) Deduções da receita | (505.980) | 49% | (339.022) |
| (=) Receita Líquida | 1.035.459 | 41% | 736.963 |
| (-) Custos Mercadoria Vendidas | (725.143) | 49% | (485.536) |
| (-) Despesas Operacionais | (374.395) | 35% | (278.050) |
| (+) Outras despesas/receitas operacionais | 83.269 | 233% | 24.971 |
| (=) Resultado Operacional | 19.190 | -1262% | (1.652) |
| (+/-) Resultado Financeiro | 57.020 | 1179% | 4.456 |
| (=) Resultado do Exercício | 76.210 | 2618% | 2.804 |

AH% - Análise horizontal - apresenta a variação mensal entre dezembro/2024 e janeiro/2025.



No quadro ao lado, apresenta-se a evolução mensal das receitas, despesas, custos e resultados. A análise contempla os meses de dezembro/2024 e janeiro/2025, permitindo uma avaliação comparativa do desempenho econômico-financeiro da empresa nesse período.

No período, a Devedora apresentou um significativo incremento de 43% da **Receita Bruta**, impulsionada integralmente pelo desempenho nas vendas realizadas a prazo, demonstrando estabilidade na capacidade da geração de receita, uma vez que não houve redução das deduções da receita.

Com base nos documentos de janeiro/2025, nota-se também o crescimento (49%) nos **Custos de Mercadorias Vendidas (CMV)**, gerando a redução do resultado final do período apurado.

As **Despesas Operacionais** contabilizaram um acréscimo de 35%, sendo compostas, em sua maior parte, por despesas administrativas vinculadas aos funcionários e despesas com energia elétrica.

Ainda, destaca-se o incremento de 233% na conta de **Outras Receitas Operacionais**, os quais permanecem correspondendo a créditos do FUNDOPEM.

Ademais, o **Resultado Financeiro** apresentou um expressivo aumento 1179% no período em questão, em decorrência do alto montante com despesas sobre duplicatas descontadas.

Tanto em dezembro/2024 quanto em janeiro/2025, foram contabilizados **Lucros Contábeis: R\$ 2,8 mil reais e R\$ 76,2 mil reais, respectivamente.**

Por fim, ressalta-se que o **Prejuízo Contábil Acumulado**, no exercício social de 2024, atingiu a monta de R\$ 695 mil reais.

05. Informações Operacionais

Indicadores Financeiros

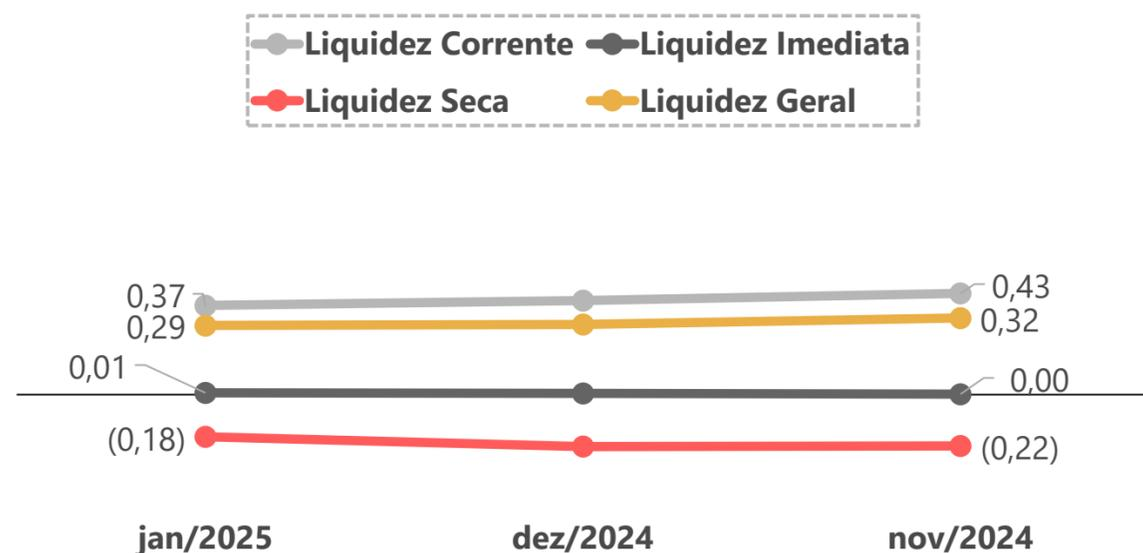
Os indicadores financeiros são métricas que coletam e geram informações sobre um determinado aspecto das demonstrações financeiras, sobretudo acerca da saúde financeira da organização e o quanto rentável ela pode ser. Abaixo, apresenta-se alguns indicadores recomendados pela literatura de Finanças Corporativas:

| | | |
|--------------------------|--|---|
| Índices de Liquidez | Liquidez Corrente: mede a relação entre o ativo circulante e o passivo circulante. Se a liquidez corrente for superior a 1,0, o capital de giro é positivo. | $\frac{\text{Ativo Circulante}}{\text{Passivo Circulante}}$ |
| | Liquidez Seca: mede a capacidade que ativos circulantes de maior liquidez têm para cobrir o passivo circulante. | $\frac{\text{Ativo Circulante} - \text{Estoques}}{\text{Passivo Circulante}}$ |
| | Liquidez Geral: mede a capacidade de pagamento a Longo Prazo, ou seja, quanto há de ativo circulante e realizável a longo prazo para cada R\$ 1,00 de dívidas de curto e longo prazo. | $\frac{\text{Ativo Circulante} + \text{Ativo Realizável a Longo Prazo}}{\text{Passivo Circulante} + \text{Passivo Exigível a Longo Prazo}}$ |
| Índices de Endividamento | Participação do Capital de Terceiros: representa a relação entre capitais de terceiros e recursos totais. | $\frac{\text{Passivo Circulante} + \text{Passivo Não Circulante}}{\text{Passivo Total}}$ |
| | Endividamento de curto prazo: evidencia a concentração de obrigações vencíveis em até um exercício, em relação ao total de obrigações. | $\frac{\text{Passivo Circulante}}{\text{Passivo Circulante} + \text{Passivo Não Circulante}}$ |
| Índices de Lucratividade | Margem Bruta: representa o quanto a empresa obtém de lucro para cada R\$1,00 vendido, descontando somente o custo da mercadoria/serviço vendido. Quanto maior, melhor. | $\frac{\text{Lucro Bruto}}{\text{Receita Líquida}}$ |
| | EBITDA: representa o resultado de lucros antes de juros, impostos, depreciação e amortização. Quanto maior o resultado, melhor está a empresa. | $\frac{\text{Lucro Operacional} + \text{Juros} + \text{Impostos} + \text{Depreciação} + \text{Amortização}}{\text{Receita Líquida}}$ |
| | Margem Líquida: representa o quanto a empresa obtém de lucro para cada R\$1,00 vendido. Quanto maior, melhor. | $\frac{\text{Lucro Líquido}}{\text{Receita Líquida}}$ |

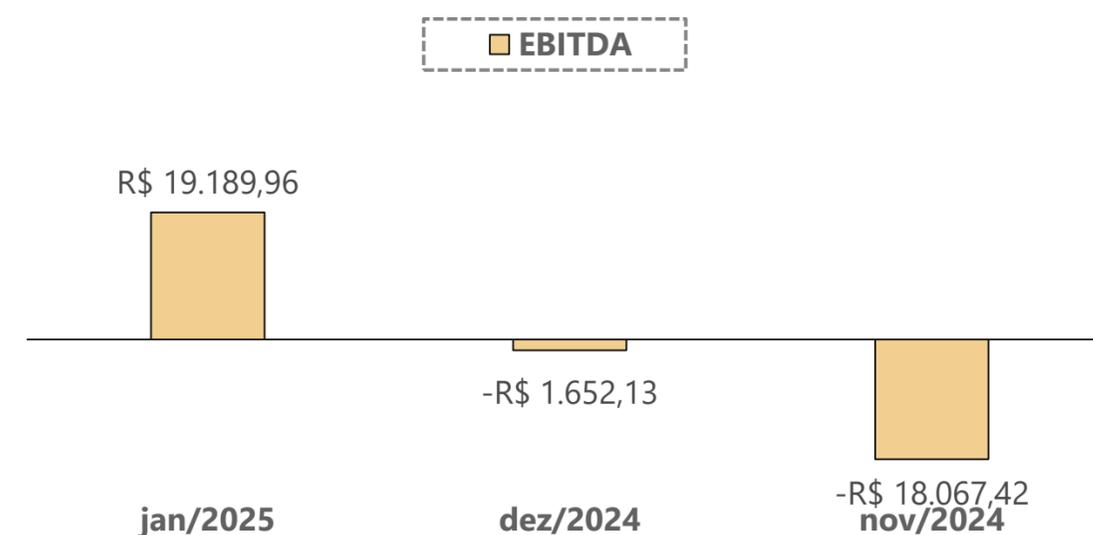
05. Informações Operacionais

Indicadores Financeiros

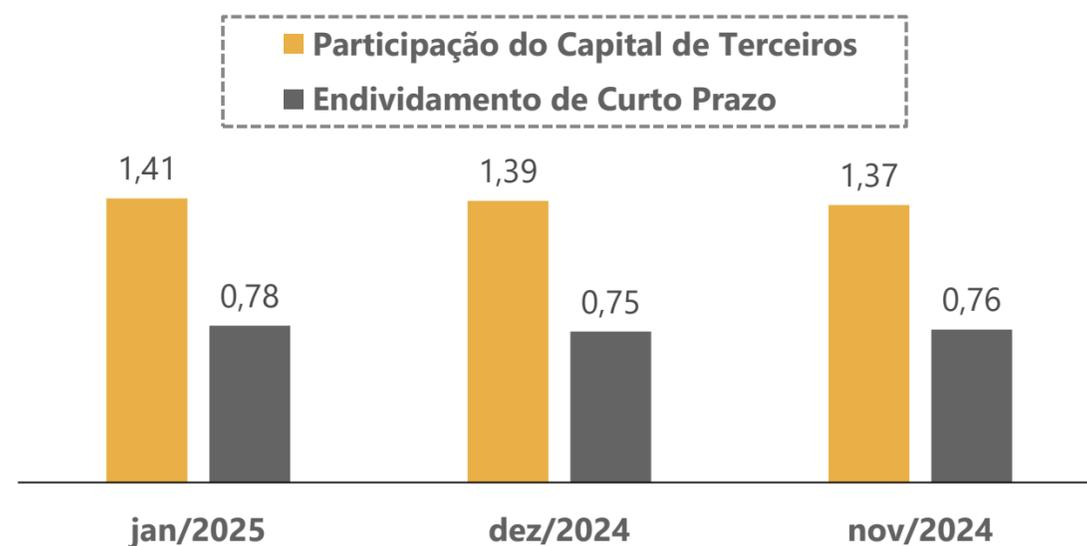
Índices de Liquidez



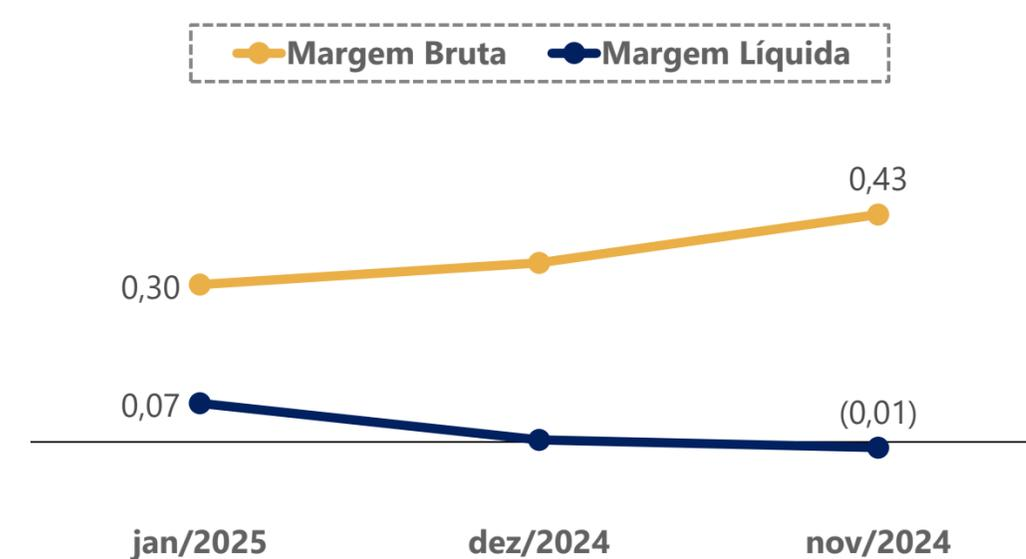
EBITDA



Índices de Endividamento



Margem Bruta x Margem Líquida



06. Plano de Recuperação Judicial

Condições de Pagamento

Apresenta-se, abaixo, um quadro resumo correspondente às condições de pagamento previstas no Modificativo ao Plano de Recuperação apresentado pela Recuperanda no Evento 289 dos autos da Recuperação Judicial.

Ressalta-se que o Modificativo ao Plano de Recuperação Judicial foi aprovado na Assembleia-Geral de Credores realizada no dia 30/01/2024. Atualmente, aguarda-se a homologação do PRJ.

| CLASSE | SUBCLASSE | MESES DE CARÊNCIA | PRAZO PARA A QUITAÇÃO DO CRÉDITO | DESÁGIO | ATUALIZAÇÃO DO CRÉDITO |
|----------------|---|--|---|---------|------------------------|
| Trabalhistas | Créditos limitados até cinco salários mínimos | Não há | Os créditos serão pagos em até 12 meses a partir da data de homologação do PRJ. | Não há | TR-mensal |
| | Créditos superiores a cinco salários mínimos | 24 meses, a partir da data de homologação do PRJ | Os créditos serão pagos em até 144 parcelas mensais, a partir do vencimento do prazo de carência. | 90% | TR-mensal |
| Garantia Real | Não há | 24 meses, a partir da data de homologação do PRJ | Os créditos serão pagos em até 144 parcelas mensais, a partir do vencimento do prazo de carência. | 90% | TR-mensal |
| Quirografários | Não há | 24 meses, a partir da data de homologação do PRJ | Os créditos serão pagos em até 144 parcelas mensais, a partir do vencimento do prazo de carência. | 90% | TR-mensal |
| ME/ EPP | Créditos limitados até cinco salários mínimos | 12 meses, a partir da data de homologação do PRJ | Os créditos serão pagos em até 24 parcelas, a partir do vencimento do prazo de carência. | 40% | TR-mensal |
| | Créditos superiores a cinco salários mínimos | 24 meses, a partir da data de homologação do PRJ | Os créditos serão pagos em até 120 parcelas, a partir do vencimento do prazo de carência. | 40% | TR-mensal |

07. Considerações Finais

Diante do exposto, a Administração Judicial vem, com o devido acato, perante Vossa Excelência, requerer:

- a) o recebimento do relatório de atividades da recuperanda, referente ao mês de **janeiro/2025**, a fim de fornecer a todas as partes interessadas os principais tópicos do processo de recuperação em questão até o momento;
- b) após a devida análise pelos órgãos competentes, o julgamento do presente relatório.

Sendo o que se cumpria reportar, a Administração Judicial permanece à disposição desse douto Juízo, bem como da coletividade dos credores e da recuperanda para os esclarecimentos que se fizerem necessários.

Nesses Termos,
É o Relatório.

Venâncio Aires/RS, 27 de março de 2025.

VON SALTIEL
ADMINISTRADORA JUDICIAL

AUGUSTO VON SALTIEL
OAB/RS 87.924

GERMANO VON SALTIEL
OAB/RS 68.999

JULIANA RESCHKE
CRC/RS 104.037/O

08. Anexos

Registros fotográficos realizados durante a visita à sede da Recuperanda



01. Metas da semana



02. Produção



03. Produção



04. Produção



05. Maquinário



06. Maquinário



VON SALTIEL
ADMINISTRAÇÃO JUDICIAL

Telefones

(51) 3414-6760 / (48) 3197-2969

Whats Business

(51) 99171-7069

Endereço de e-mail

atendimento@vonsaltiel.com.br

Website

www.vonsaltiel.com.br